

# 导入模板配置操作入口

- 功能入口
  - 执行导入
  - 编辑
  - 删除


创建/管理Excel中每个sheet页的导入规则，用于多次导入规则相同的Excel数据。  
一个Excel文件对应一个Excel导入模板，Excel文件中的sheet页对应模板中的一个导入规则。

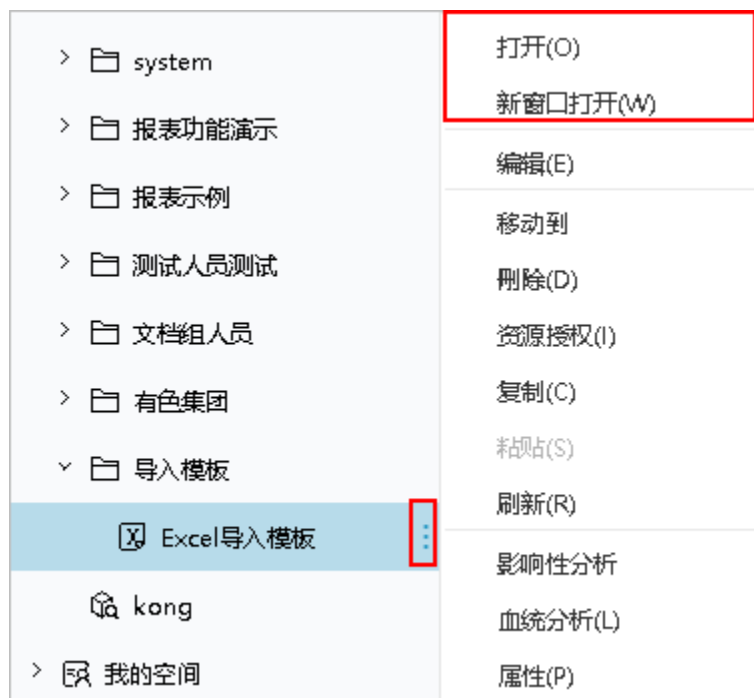
## 功能入口

在“分析展现”资源目录区现有文件夹下的更多操作，选择 **新建分析** > **Excel导入模板**。




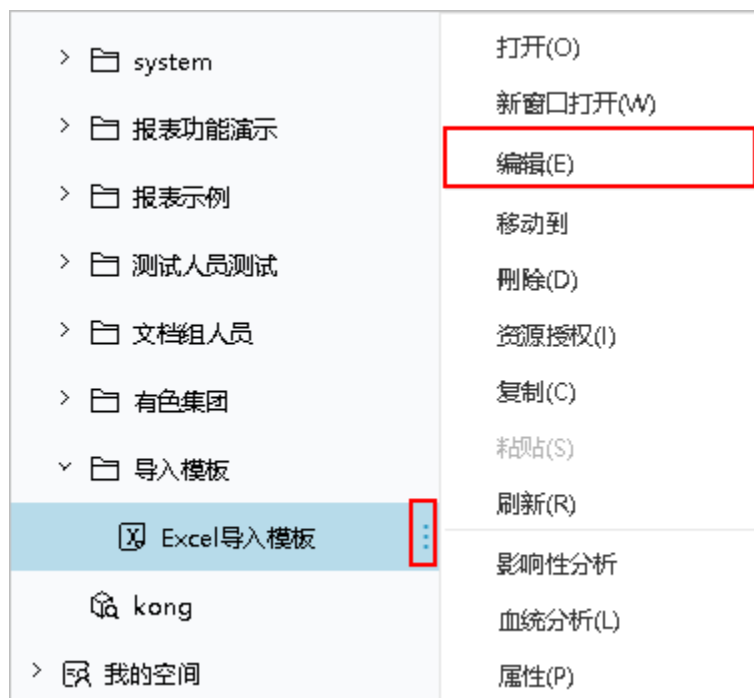
## 执行导入

双击已建Excel导入模板（或者在更多操作，选择 **打开** 或 **新窗口打开**）进入导入Excel数据界面。




## 编辑

点击已建Excel导入模板，在更多操作，选择 **编辑**，进入模板编辑界面。



## 删除

点击已建Excel导入模板，在更多操作，选择 **删除**。

> 文件夹 system	打开(O)
> 文件夹 报表功能演示	新窗口打开(W)
> 文件夹 报表示例	编辑(E)
> 文件夹 测试人员测试	移动到
> 文件夹 文档组人员	删除(D)
> 文件夹 有色集团	资源授权(I)
> 文件夹 导入模板	复制(C)
✕ Excel导入模板	粘贴(S)
	刷新(R)
🏠 kong	影响性分析
> 🏠 我的空间	血统分析(L)
	属性(P)