

电子表格 执行重置

执行

执行是指直接在Excel中查看报表数据。

功能入口


点击工具栏的 **执行** 按钮或 **选择参数执行** 按钮：



操作按钮

操作按钮	说明																																																											
执行	<p>直接在Excel中查看报表数据，不允许设置参数值。</p> <p>电子表格有如下表样：</p> <table><tr><td></td><td></td><td></td><td></td></tr><tr><td></td><td></td><td></td><td></td></tr><tr><td></td><td>产品名称</td><td>销售量</td><td></td></tr><tr><td></td><td>↓ 产品名称(产品模型（带参数）)</td><td>Σ 销量(产品模型（带参数）)</td><td></td></tr><tr><td></td><td></td><td></td><td></td></tr></table> <p>点击 执行 按钮，效果如图：</p> <table><tr><td></td><td>产品名称</td><td>销售量</td></tr><tr><td></td><td>矿泉水</td><td>368</td></tr><tr><td></td><td>柳橙汁</td><td>1160</td></tr><tr><td></td><td>绿茶</td><td>1246</td></tr><tr><td></td><td>蜜桃汁</td><td>1766</td></tr><tr><td></td><td>柠檬汁</td><td>1962</td></tr><tr><td></td><td>牛奶</td><td>2114</td></tr><tr><td></td><td>浓缩咖啡</td><td>2310</td></tr><tr><td></td><td>啤酒</td><td>1012</td></tr><tr><td></td><td>苹果汁</td><td>1656</td></tr><tr><td></td><td>汽水</td><td>2250</td></tr><tr><td></td><td>苏打水</td><td>1638</td></tr><tr><td></td><td>运动饮料</td><td>1586</td></tr></table>										产品名称	销售量			↓ 产品名称(产品模型（带参数）)	Σ 销量(产品模型（带参数）)							产品名称	销售量		矿泉水	368		柳橙汁	1160		绿茶	1246		蜜桃汁	1766		柠檬汁	1962		牛奶	2114		浓缩咖啡	2310		啤酒	1012		苹果汁	1656		汽水	2250		苏打水	1638		运动饮料	1586
	产品名称	销售量																																																										
	↓ 产品名称(产品模型（带参数）)	Σ 销量(产品模型（带参数）)																																																										
	产品名称	销售量																																																										
	矿泉水	368																																																										
	柳橙汁	1160																																																										
	绿茶	1246																																																										
	蜜桃汁	1766																																																										
	柠檬汁	1962																																																										
	牛奶	2114																																																										
	浓缩咖啡	2310																																																										
	啤酒	1012																																																										
	苹果汁	1656																																																										
	汽水	2250																																																										
	苏打水	1638																																																										
	运动饮料	1586																																																										
选择参数执行	<p>设置参数值后，在Excel中查看报表数据。</p> <p>点击 选择参数执行 按钮，弹出”参数值设置“界面，设置参数值，如图：</p>																																																											

- 执行
 - 功能入口
 - 操作按钮
- 重置
 - 功能入口
 - 操作按钮

 参数值设置

—

□

×

参数

选择自定义参数默认值

产品类别

饮料

确认

取消

设置参数值为产品类别“点心”，效果如图：

产品名称	销售量
饼干	2316
蛋糕	972
桂花糕	626
花生	2032
绿豆糕	1598
棉花糖	1506
牛肉干	730
巧克力	636
山渣片	2166
薯条	1040
糖果	1446
玉米饼	510
玉米片	276



数据模型的参数设置可参考文章[数据模型-参数应用](#)

重置

重置是指在执行之后，将报表重置回初始状态。

功能入口

点击工具栏的 **重置** 按钮或 **重置（保留图表样式设置）** 按钮：



操作按钮

操作按钮	说明																														
重置	<p>指直接将电子表格设置回初始状态。</p> <p>点击执行按钮之后，电子表格如图：</p> <table><tr><th>产品名称</th><th>销售量</th></tr><tr><td>矿泉水</td><td>368</td></tr><tr><td>柳橙汁</td><td>1160</td></tr><tr><td>绿茶</td><td>1246</td></tr><tr><td>蜜桃汁</td><td>1766</td></tr><tr><td>柠檬汁</td><td>1962</td></tr><tr><td>牛奶</td><td>2114</td></tr><tr><td>浓缩咖啡</td><td>2310</td></tr><tr><td>啤酒</td><td>1012</td></tr><tr><td>苹果汁</td><td>1656</td></tr><tr><td>汽水</td><td>2250</td></tr><tr><td>苏打水</td><td>1638</td></tr><tr><td>运动饮料</td><td>1586</td></tr></table> <p>点击 重置 按钮，效果如图：</p> <table><tr><th>产品名称</th><th>销售量</th></tr><tr><td>↓ 产品名称 (产品模型（带参数）)</td><td>Σ 销量 (产品模型（带参数）)</td></tr></table>	产品名称	销售量	矿泉水	368	柳橙汁	1160	绿茶	1246	蜜桃汁	1766	柠檬汁	1962	牛奶	2114	浓缩咖啡	2310	啤酒	1012	苹果汁	1656	汽水	2250	苏打水	1638	运动饮料	1586	产品名称	销售量	↓ 产品名称 (产品模型（带参数）)	Σ 销量 (产品模型（带参数）)
产品名称	销售量																														
矿泉水	368																														
柳橙汁	1160																														
绿茶	1246																														
蜜桃汁	1766																														
柠檬汁	1962																														
牛奶	2114																														
浓缩咖啡	2310																														
啤酒	1012																														
苹果汁	1656																														
汽水	2250																														
苏打水	1638																														
运动饮料	1586																														
产品名称	销售量																														
↓ 产品名称 (产品模型（带参数）)	Σ 销量 (产品模型（带参数）)																														
重置（保留图表样式设置）	指将电子表格切换回初始状态时，保留在执行状态下对图形的样式设置。																														



图形必须为Excel图形。

1、在电子表格中创建了如下报表，其中包含一个柱图图表：

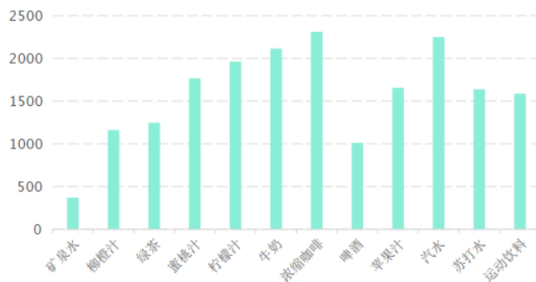


预览效果如下：



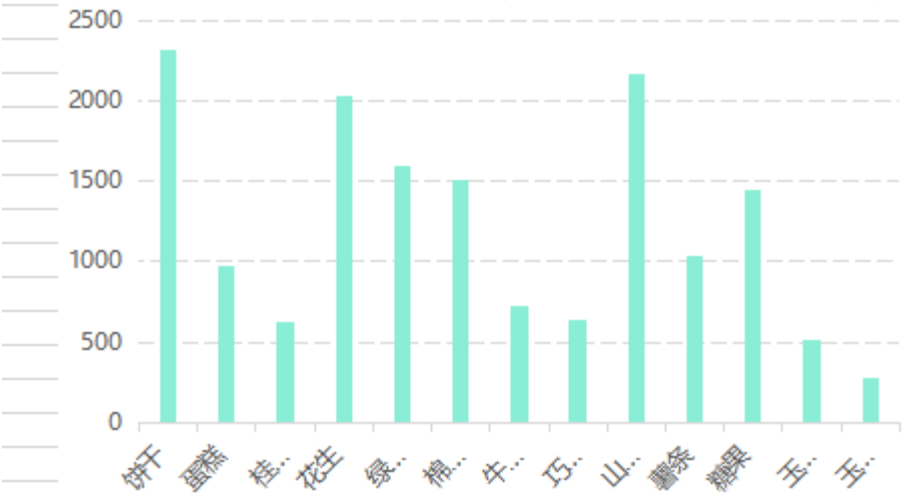
产品类别 饮料

产品名称	销售量
矿泉水	368
柳橙汁	1160
绿茶	1246
蜜桃汁	1766
柠檬汁	1962
牛奶	2114
浓缩咖啡	2310
啤酒	1012
苹果汁	1656
汽水	2250
苏打水	1638
运动饮料	1586

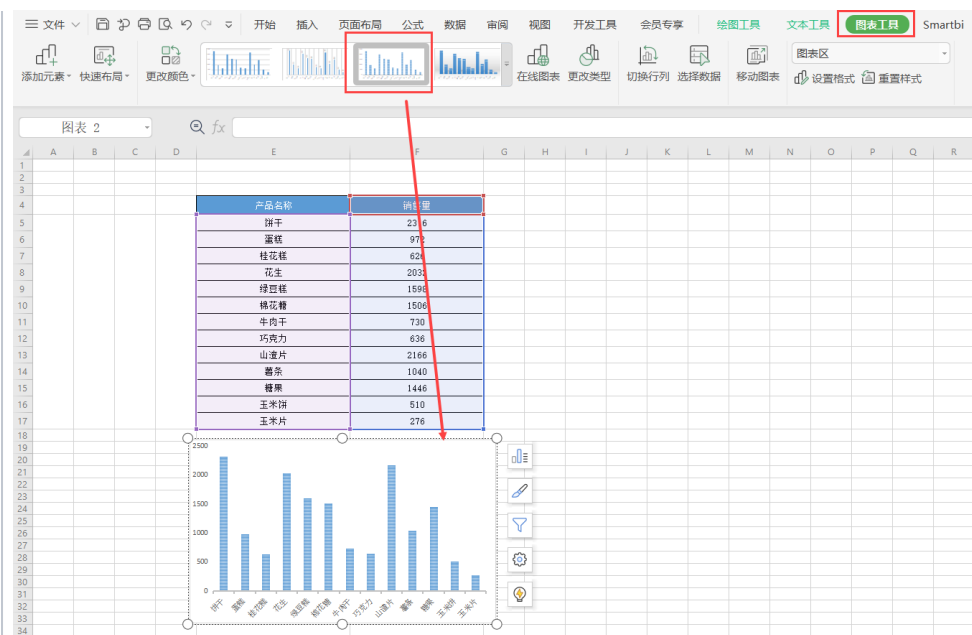


2、点击 **执行** 按钮，效果如图：

产品名称	销售量
饼干	2316
蛋糕	972
桂花糕	626
花生	2032
绿豆糕	1598
棉花糖	1506
牛肉干	730
巧克力	636
山楂片	2166
薯条	1040
糖果	1446
玉米饼	510
玉米片	276



3、在执行状态下，对柱图进行格式设置，如图：



- 4、点击 **重置（保留图表样式设置）** 按钮，切换回初始状态。
- 5、预览图表，如图：图表展示的样式保留了在执行状态下的设置。

