

# 平板-离线

切换到“系统运维”界面，找到快捷菜单 **系统选项** ，进入“系统选项”界面，在 **移动端** 下对离线进行设置，如图：

平板的离线功能是指在线时将报表数据下载到平板的内存中，以保证离线时，用户仍能访问这些数据。

注：目前只有“电子表格”和“页面”这两种报表资源类型支持离线功能。

功能入口：在底部导航区中，单击 **离线** 功能按钮，进入资源离线管理初始界面：



该界面右上角的 **管理** 菜单，用于显示操作菜单，且所有报表资源左上角显示圆形勾选框，如下图所示：



该界面支持如下操作：

- 勾选报表：在勾选框中点击勾选即可。
- 勾选所有报表：单击操作菜单中的 **全选**，该界面所有报表资源都被勾选上。
- 删除所选报表：勾选报表后，单击操作菜单中的 **删除**，弹出确认信息框，确认删除后即可。
- 取消：用于返回离线管理初始界面。
- 报表浏览：单击任意报表缩略图，进入该报表浏览及操作界面。详情请参见 [平板-报表浏览](#) 章节。

## 离线入口及状态

离线设置入口及状态说明如下：

设置入口	状态
------	----

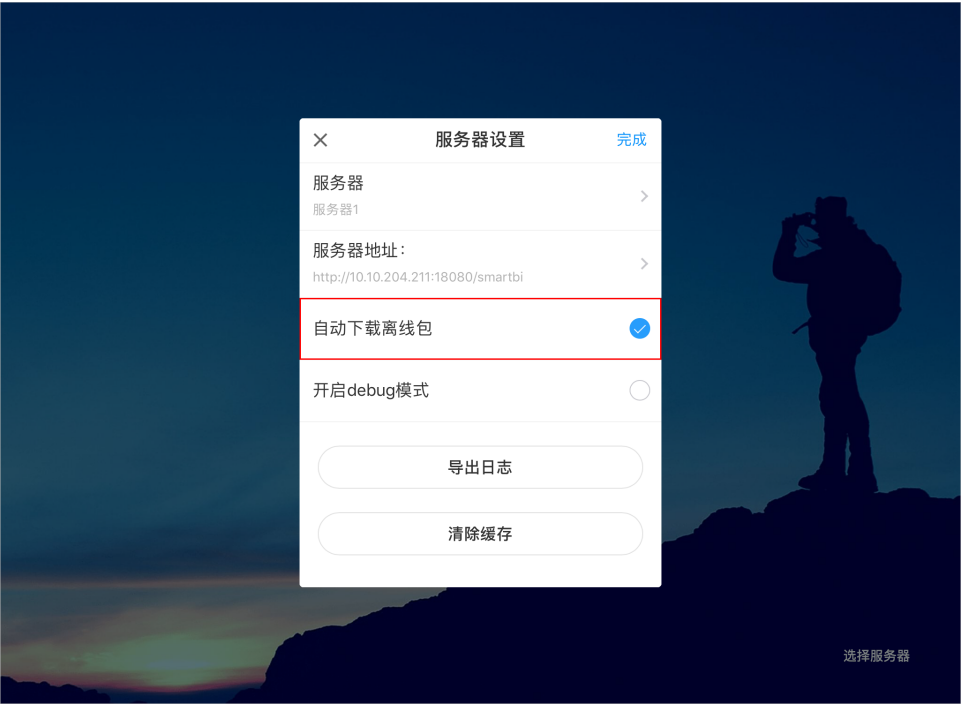
- [离线入口及状态](#)
- [离线设置](#)
  - [系统选项设置](#)
  - [参数离线设置](#)

手动离线：在报表浏览及操作界面的页头区中单击 **离线** 按钮即可。



自动下载离线包：通过在PC端设置“资源导出”的计划任务实现自动离线。详情请参见 [资源离线](#) 章节。

注：该离线方式必须在定义好“资源离线”计划的前提下，在平板端的“服务器设置”中勾选“自动下载离线包”设置项：



已经处于离线状态的报表资源除了在



## 离线设置

离线设置主要是对资源离线在参数和数据量上的预设置。

### 系统选项设置

系统支持PC端对离线资源的资源大小进行限制，包括：参数枚举最大数量、最大翻页数量。

切换到“系统运维”界面，找到快捷菜单 **系统选项**，进入“系统选项”界面，在 **移动端** 下对离线进行设置，如图：

系统选项

公共设置用户管理自助仪表盘灵活分析/即席查询多维分析电子表格透视分析性能优化水印设置微信设置钉钉设置指标模型移动端高级设置

移动端设置

移动设备注册类型：

自动

手动

初始值( 自动 )

恢复初始值

移动端首页目录id：

140280981016a8fb68fb8202a016a8fed56de1cee

移动端首页目录类型：

图片

电子表格报表

设置

移动端跑马灯：

设置

移动端首页轮播图下站：

是

否

初始值( 是 )

恢复初始值

手机端风格：

九宫格

分组

分组模式下只显示手机端资源发布下的目录资源

离线设置

参数枚举最大数量：

50

初始值( 50 )

恢复初始值

最大翻页数量：

10

初始值( 10 )


恢复初始值

保存(S)

关闭(C)

离线设置	说明																																	
参数枚举最大数量	<div>设置离线资源所有参数或参数组合的最大数量。该项内容结合 参数离线设置 功能使用。 注：单个参数时按顺序返回；多个参数时，参数值按照矩阵法则结果的顺序返回。</div>																																	
最大翻页数量	<div>设置离线资源的最大页数。</div> <table><tr><th>原资源</th><th>离线效果</th></tr><tr><td><div>在PC端打开资源，显示一共41页。</div><div><div><div><div><div></div><div>★</div><div>导出</div><div></div><div>个人参数</div></div><div>◀首页◀上一页1/41页▶下一页▶尾页 共 405 行</div><div>选择产品目录* 饮料</div><table><tr><th>产品名称</th><th>销量</th></tr><tr><td>苹果汁</td><td>45</td></tr><tr><td>苹果汁</td><td>18</td></tr><tr><td>苹果汁</td><td>20</td></tr><tr><td>苹果汁</td><td>15</td></tr><tr><td>苹果汁</td><td>12</td></tr><tr><td>苹果汁</td><td>15</td></tr><tr><td>苹果汁</td><td>10</td></tr><tr><td>苹果汁</td><td>24</td></tr><tr><td>苹果汁</td><td>15</td></tr><tr><td>苹果汁</td><td>40</td></tr></table></div></div></div></td><td><div>设置最大翻页数量为“5”，则平板中的离线资源只</div><div><div>× 产品销售情况表(离线)</div><div><div>首页</div><div>上一页</div><div>1</div><div>5</div><div>下一页</div><div>尾页</div></div><table><tr><th>产品名称</th></tr><tr><td>苹果汁</td></tr><tr><td>苹果汁</td></tr><tr><td>苹果汁</td></tr><tr><td>苹果汁</td></tr><tr><td>苹果汁</td></tr><tr><td>苹果汁</td></tr></table></div></td></tr></table> <div>注：清单表的最大翻页数量不允许大于10页。</div>	原资源	离线效果	<div>在PC端打开资源，显示一共41页。</div> <div><div><div><div><div></div><div>★</div><div>导出</div><div></div><div>个人参数</div></div><div>◀首页◀上一页1/41页▶下一页▶尾页 共 405 行</div><div>选择产品目录* 饮料</div><table><tr><th>产品名称</th><th>销量</th></tr><tr><td>苹果汁</td><td>45</td></tr><tr><td>苹果汁</td><td>18</td></tr><tr><td>苹果汁</td><td>20</td></tr><tr><td>苹果汁</td><td>15</td></tr><tr><td>苹果汁</td><td>12</td></tr><tr><td>苹果汁</td><td>15</td></tr><tr><td>苹果汁</td><td>10</td></tr><tr><td>苹果汁</td><td>24</td></tr><tr><td>苹果汁</td><td>15</td></tr><tr><td>苹果汁</td><td>40</td></tr></table></div></div></div>	产品名称	销量	苹果汁	45	苹果汁	18	苹果汁	20	苹果汁	15	苹果汁	12	苹果汁	15	苹果汁	10	苹果汁	24	苹果汁	15	苹果汁	40	<div>设置最大翻页数量为“5”，则平板中的离线资源只</div> <div><div>× 产品销售情况表(离线)</div><div><div>首页</div><div>上一页</div><div>1</div><div>5</div><div>下一页</div><div>尾页</div></div><table><tr><th>产品名称</th></tr><tr><td>苹果汁</td></tr><tr><td>苹果汁</td></tr><tr><td>苹果汁</td></tr><tr><td>苹果汁</td></tr><tr><td>苹果汁</td></tr><tr><td>苹果汁</td></tr></table></div>	产品名称	苹果汁	苹果汁	苹果汁	苹果汁	苹果汁	苹果汁
原资源	离线效果																																	
<div>在PC端打开资源，显示一共41页。</div> <div><div><div><div><div></div><div>★</div><div>导出</div><div></div><div>个人参数</div></div><div>◀首页◀上一页1/41页▶下一页▶尾页 共 405 行</div><div>选择产品目录* 饮料</div><table><tr><th>产品名称</th><th>销量</th></tr><tr><td>苹果汁</td><td>45</td></tr><tr><td>苹果汁</td><td>18</td></tr><tr><td>苹果汁</td><td>20</td></tr><tr><td>苹果汁</td><td>15</td></tr><tr><td>苹果汁</td><td>12</td></tr><tr><td>苹果汁</td><td>15</td></tr><tr><td>苹果汁</td><td>10</td></tr><tr><td>苹果汁</td><td>24</td></tr><tr><td>苹果汁</td><td>15</td></tr><tr><td>苹果汁</td><td>40</td></tr></table></div></div></div>	产品名称	销量	苹果汁	45	苹果汁	18	苹果汁	20	苹果汁	15	苹果汁	12	苹果汁	15	苹果汁	10	苹果汁	24	苹果汁	15	苹果汁	40	<div>设置最大翻页数量为“5”，则平板中的离线资源只</div> <div><div>× 产品销售情况表(离线)</div><div><div>首页</div><div>上一页</div><div>1</div><div>5</div><div>下一页</div><div>尾页</div></div><table><tr><th>产品名称</th></tr><tr><td>苹果汁</td></tr><tr><td>苹果汁</td></tr><tr><td>苹果汁</td></tr><tr><td>苹果汁</td></tr><tr><td>苹果汁</td></tr><tr><td>苹果汁</td></tr></table></div>	产品名称	苹果汁	苹果汁	苹果汁	苹果汁	苹果汁	苹果汁				
产品名称	销量																																	
苹果汁	45																																	
苹果汁	18																																	
苹果汁	20																																	
苹果汁	15																																	
苹果汁	12																																	
苹果汁	15																																	
苹果汁	10																																	
苹果汁	24																																	
苹果汁	15																																	
苹果汁	40																																	
产品名称																																		
苹果汁																																		
苹果汁																																		
苹果汁																																		
苹果汁																																		
苹果汁																																		
苹果汁																																		

参数离线设置

资源离线的参数设置入口：在PC端，选中资源，在其更多操作中选择 **离线设置**，如下图所示：



进入“离线设置”界面，界面分为“参数列表”和“取值范围”两部分，如图：

离线设置

允许进行离线浏览：☒

允许资源生成离线进行浏览

参数列表

[?] abc 选择产品目录

列出资源上的所有参数

取值范围

☒ 默认

☐ 静态列表

☐ 来自参数



确定(O)

取消(C)

该处的设置项与 [离线资源-报表设置](#) 相同。

取值范围结合离线效果情况如下：

操作项	说明	设置	
-----	----	----	--

默认	<div>表示按照参数定义的备选取值。  参数备选值定义请参见<a href="#">关系数据源参数</a>。</div>	<div>设置参数来源于默认：  在系统选项中设置“参数枚举最大数量”为“3”：</div> <div><div>离线设置</div><div><div>参数枚举最大数量：</div><div>3</div><div>初始值( 50 )</div></div><div><div>最大翻页数量：</div><div>5</div><div>初始值( 10 )</div></div></div>	<div>离线后，参数备选值为参数定义的备选</div> <div></div> <div>该资源离线后按顺序前3个备选值有数排大限制”：</div> <div></div>
----	---	---	--

<div>静态列表</div>	<div><div>参数值来源于设置的静态列表数据。</div><div>设置参数来源于静态列表：</div><div><div><div>离线设置</div><div><div>允许进行离线浏览：<input checked="" type="checkbox"/></div><div><div>参数列表</div><div>[?] abc 选择产品目录</div></div><div><div>取值范围</div><div><div><div><input type="radio"/> 默认</div><div><input checked="" type="radio"/> 静态列表</div><div><input type="radio"/> 来自参数</div></div><table><thead><tr><th>真实值</th><th>显示值</th><th>操作</th></tr></thead><tbody><tr><td>3</td><td>点心</td><td></td></tr><tr><td>4</td><td>日用品</td><td></td></tr><tr><td>7</td><td>特制品</td><td></td></tr><tr><td>8</td><td>海鲜</td><td></td></tr></tbody></table></div></div><div>确定(O) 取消(C)</div></div></div><div><div>在系统选项中设置“参数枚举最大数量”为“3”：</div><div><div>离线设置</div><div><div>参数枚举最大数量：</div><div>3</div><div>初始值( 50 )</div></div><div><div>最大翻页数量：</div><div>5</div><div>初始值( 10 )</div></div></div></div></div></div>	真实值	显示值	操作	3	点心		4	日用品		7	特制品		8	海鲜		<div>离线后，参数备选值为静态列表的结果。</div> <div><div>产品销售情况表(离线)</div><div><div>1 / 5</div><div>下一页</div><div>尾页</div></div><div>产品名称</div><div>苹果汁</div><div>苹果汁</div><div>苹果汁</div><div>苹果汁</div><div>苹果汁</div></div> <div>该资源离线后按顺序前3个备选值有数据大限制”。</div>
真实值	显示值	操作															
3	点心																
4	日用品																
7	特制品																
8	海鲜																
<div>来自参数</div>	<div><div>参数值来源于所选择的参数的备选列表。</div><div>设置参数来源于另一个参数“产品目录”：</div><div><div><div>离线设置</div><div><div>允许进行离线浏览：<input checked="" type="checkbox"/></div><div><div>参数列表</div><div>[?] abc 选择产品目录</div></div><div><div>取值范围</div><div><div><div><input type="radio"/> 默认</div><div><input type="radio"/> 静态列表</div><div><input checked="" type="radio"/> 来自参数</div></div><div>双击选择参数</div><div><div>参数ID：</div><div>PARAM_X_basicdatabase.产品目录</div></div><div><div>参数路径：</div><div>/参数定义/产品目录</div></div><div><div>[?] 产品目录</div><div>[?] 订单日期</div><div>[?] 发货城市</div><div>[?] 发货区域</div><div>[?] 名称</div><div>[?] 年</div><div>[?] 年份</div></div></div><div>确定(O) 取消(C)</div></div></div><div><div>在系统选项中设置“参数枚举最大数量”为“3”：</div><div><div>离线设置</div><div><div>参数枚举最大数量：</div><div>3</div><div>初始值( 50 )</div></div><div><div>最大翻页数量：</div><div>5</div><div>初始值( 10 )</div></div></div></div></div></div></div>	<div>离线后，参数备选值为参数“产品目录”。</div> <div><div>产品销售情况表(离线)</div><div><div>1 / 5</div><div>下一页</div><div>尾页</div></div><div>产品名称</div><div>苹果汁</div><div>苹果汁</div><div>苹果汁</div><div>苹果汁</div><div>苹果汁</div></div> <div>该资源离线后按顺序前3个备选值有数据大限制”。</div>															