

# 新移动端-移动设备权限控制

移动设备管理是为了控制移动设备是否可以连接服务器，查看资源。

## 操作入口












切换到“系统运维”界面，在主菜单选择 **移动设备管理**：



- [操作入口](#)
- [界面介绍](#)
- [移动设备注册类型](#)
- [审核方法](#)
  - [自动](#)
  - [手动](#)

## 界面介绍

进入“移动设备管理”界面，如图：

|   |            |      |                     |      |      |   |  |
|---|------------|------|---------------------|------|------|---|--|
| 导航   移动设备管理 x                                     |            |      |                     |      |      |   |  |
| 共 12 行 每页 10 行 << 1 / 2 >>                        |            |      |                     |      |      |   |  |
| 设备编号  | 申请人        | 申请信息 | 申请日期                | 申请状态 | 审核用户 | 操作  |  |
| ZjYzMGnkYjU1MTk0ODgyNg==                          | admin(管理员) | 小李   | 2019-10-16 10:02:41 | 等待审核 |      |    |  |
| ZWU3NWQzYzI5MWNmYWVmOQ==                          | admin(管理员) |      | 2019-10-15 16:40:03 | 自动审核 |      |    |  |
| OTk4MzNGODktOTQzOC00OTJELUJDRkYtQkY3Qig0ODMyQkd0  | admin(管理员) |      | 2019-10-14 10:30:28 | 自动审核 |      |    |  |
| ODY3ODg0MDMwNDA0MDY0                              | admin(管理员) |      | 2019-10-11 09:54:08 | 自动审核 |      |    |  |
| Qzg3Mzg1RjltOEM5Qj00NkdwLTgwMzltQUY2ODFFN0YyRTA1  | admin(管理员) |      | 2019-10-11 09:53:53 | 自动审核 |      |    |  |
| MjA3RkVCQ0MtNTkwRC00NjBELLUEXNjctRTgyNTIwNjI0D0Az | admin(管理员) |      | 2019-09-05 10:29:02 | 自动审核 |      |    |  |
| ODVyODQ4MDQ3NjA0Nzk3                              | admin(管理员) |      | 2019-09-05 10:23:07 | 自动审核 |      |    |  |
| UEZTTlUxNzkyNzEyMjk3NQ==                          | admin(管理员) |      | 2019-08-29 13:59:47 | 自动审核 |      |    |  |
| MDU2YjYyMzU3YVJlM2E4Ng==                          | admin(管理员) |      | 2019-08-12 16:11:28 | 自动审核 |      |    |  |
| NDExMEQ2QzMtNTg0NC00NEVCLlU2ODMtMTg4MzY1NjQzM0E5  | admin(管理员) |      | 2019-08-12 15:22:04 | 自动审核 |      |    |  |

界面信息说明如下：

| 界面信息 |      | 说明   |
|------|------|--|
| 设备编号 |      | 移动设备的编号。   |
| 申请人  |      | 在移动端登录输入的账号。                                       |
| 申请信息 |      | 在移动端输入的申请理由。                                       |
| 申请日期 |      | 申请的日期。   |
| 申请状态 | 等待审核 | 等待审核用户审核。  |
|      | 通过   | 移动设备通过审核，可以使用当前移动设备登录。                             |
|      | 拒绝   | 移动设备没有通过审核，无法使用当前移动设备登录。                           |
|      | 自动审核 | 不需要审核，直接可以使用移动设备登录。                                |
| 审核用户 |      | 审核的用户，只要用户对角色拥有设备管理的 <a href="#">操作权限</a> 都可以进行审核。 |

|    |    |  |
|----|----|--|
| 操作 | 通过 | 点击 <b>通过</b> （  ）按钮，则通过审核。              |
|    | 拒绝 | 点击 <b>拒绝</b> （  ）按钮，则不通过审核。             |
| 操作 | 删除 | 点击 <b>删除</b> （  ）按钮，关闭当前移动设备的连接，需要重新连接。 |

## 移动设备注册类型

默认情况下移动设备连接服务器是不需要审核的。如果需要控制移动设备连接服务器，则需要设置审核。

切换到“系统运维”界面，找到快捷菜单 **系统选项**，在 **移动端** 下设置“移动设备注册类型”，如图：

系统选项

公共设置 用户管理 自助仪表盘 灵活分析即席查询 多维分析 电子表格 透视分析 性能优化 水印设置 微信设置 钉钉设置 指标模型 移动端 高级设置

移动端设置

移动设备注册类型:

自动

手动

初始值( 自动 )

恢复初始值

移动端首页目录id:

140280961016a8fb88fb8202a016a8fed56de1cee

移动端首页目录类型:

图片

电子表格报表

移动端跑马灯:

设置

移动端首页轮播图下钻:

是

否

初始值( 是 )

恢复初始值

手机端风格:

九宫格

分组

分组模式下只显示手机端资源发布下的目录资源

高级设置

参数枚举最大数量:

50

初始值( 50 )

恢复初始值

最大翻页数量:

10

初始值( 10 )

恢复初始值

保存(S)

关闭(C)

| 移动设备注册类型 | 说明  |
|----------|---|
| 自动       | 移动设备注册类型为自动，移动设备连接服务器不需要审核。<br>在移动设备管理中会列出相关的移动设备信息，详情请参考 <a href="#">自动</a> 。      |
| 手动       | 移动设备注册类型为手动，需要对登录的移动设备进行审核。<br>在移动设备管理界面，则会列出需要审核的移动设备信息。详情请参考 <a href="#">手动</a> 。 |

## 审核方法

### 自动

在移动设备输入账号密码即可登录。

在移动设备管理中会列出相关的移动设备的信息，如图：

| 设备编号                     | 申请人        | 申请信息 | 申请日期                | 申请状态 | 审核用户 | 操作  |
|--------------------------|------------|------|---------------------|------|------|---|
| ZWU3NWQzYzI5MWNmYWVwMQ== | admin(管理员) |      | 2019-10-15 16:40:03 | 自动审核 |      |  |

此时申请状态为“自动审核”，操作选项只有“删除”按钮。

### 手动


1、移动设备输入账号密码登录后，则会进入“访问申请”界面，填写申请理由后，点击 **提交** 按钮，如图：

## 访问申请

### 申请理由

申请理由

提交



2、则会进入提示页面，点击 **确定退出** 按钮，等待审核后重新登录即可。

## 访问申请

申请理由

## 提交成功

您的注册信息已经提交，需要管理员审核通过，请您稍后重新登录。

10s

## 确定退出

3、在移动设备管理界面，则会列出需要审核的移动设备信息，如图：

| 设备编号                     | 申请人        | 申请信息 | 申请日期                | 申请状态 | 审核用户 | 操作  |
|--------------------------|------------|------|---------------------|------|------|---|
| ZjYzMGnkYjU1MTk0ODgyNg== | admin(管理员) | 小李   | 2019-10-16 10:02:41 | 等待审核 |      |    |

此时申请状态为“等待审核”，操作选项有“通过、拒绝、删除”按钮。

- 点击 **通过** 按钮，则申请状态为“通过”，在移动设备上可以重新登录查看资源。
- 点击 **拒绝** 按钮，则申请状态为“拒绝”，在移动设备登录的时候会弹出审核失败信息，如图：

## 访问申请

申请理由

## 审核失败

您的注册信息没有通过管理员的审核，请您与管理员联系。

## 确定退出

注：移动设备注册类型进行转换时，原来移动设备的状态不变。

如原来移动设备的申请状态是“拒绝”，将移动设备注册类型由手动转为自动后，此移动设备仍无法登录。

若想其自动审核，则需在“移动设备管理”界面把当前记录删除，即可登录。