

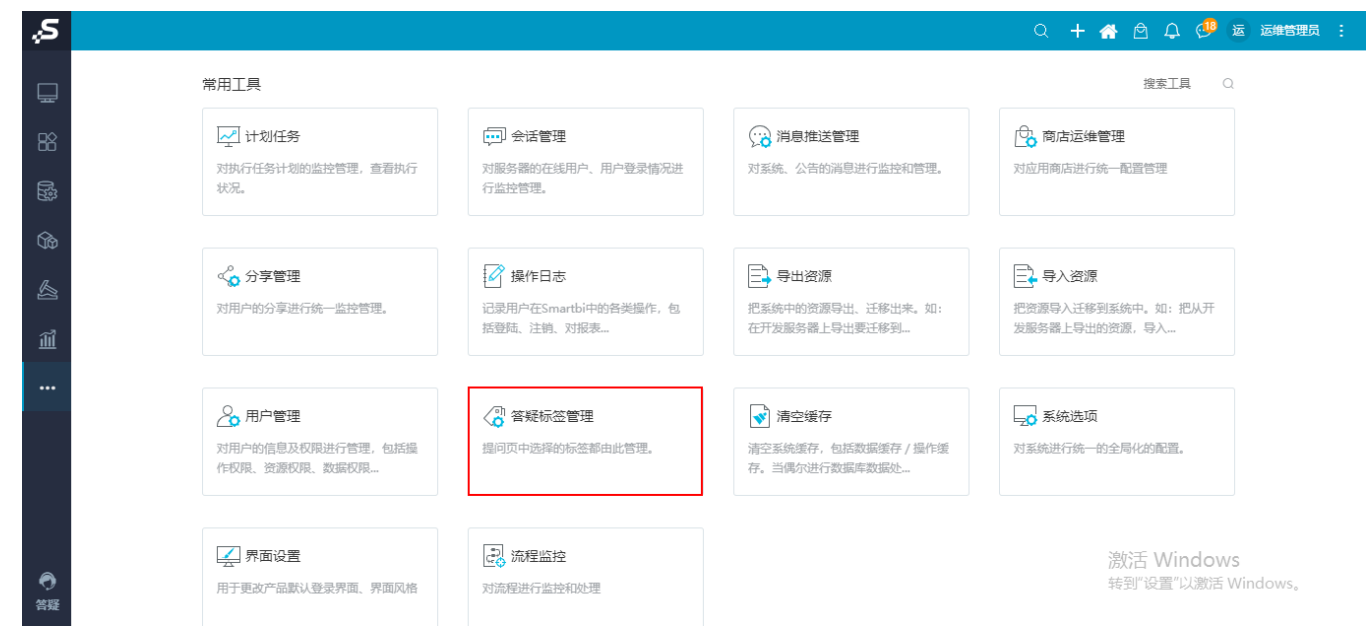
数据答疑-问答运维

- 添加标签
- 界面介绍

系统运维的“答疑标签管理”模块用于管理提问页中选择的标签，此模块仅管理员或者有权限的角色可操作。

添加标签

1、在系统运维界面，点击 **新建标签**，进入“答疑标签管理”页面。



2、在“答疑标签管理”页面点击 **添加标签**，弹出“添加标签”窗口。

添加标签

标签名称	标签描述	创建者	创建时间	操作
自助仪表盘		管理员	2020-07-14 17:43:44	
数据导航		管理员	2020-07-14 17:43:36	
应用商店		管理员	2020-07-14 17:43:30	
电子表格		管理员	2020-07-14 17:43:24	
探索分析		管理员	2020-07-14 17:43:19	
数据集		管理员	2020-07-14 17:43:11	

“添加标签”窗口如下：

添加标签

×

标签名称 *

标签名称

标签描述

标签描述

确定(O)

取消(C)

3、在“添加标签”窗口输入标签的名称和描述。

添加标签

×

标签名称 *

自助分析

标签描述

自助分析

确定(O)

取消(C)

4、点击 **确定**，生成新的标签“自助分析”。

添加标签













标签名称	标签描述	创建者	创建时间	操作
自助分析	自助分析	运维管理员	2020-08-06 15:28:00	 
自助仪表盘		管理员	2020-07-14 17:43:44	 
数据导航		管理员	2020-07-14 17:43:36	 
应用商店		管理员	2020-07-14 17:43:30	 
电子表格		管理员	2020-07-14 17:43:24	 
探索分析		管理员	2020-07-14 17:43:19	 
数据集		管理员	2020-07-14 17:43:11	 

界面介绍

“答疑标签管理”的界面如下：

🏠 导航 | 答疑标签管理 ×

添加标签

标签名称	标签描述	创建者	创建时间	操作
自助仪表盘		管理员	2020-07-14 17:43:44	 
数据导航		管理员	2020-07-14 17:43:36	 
应用商店		管理员	2020-07-14 17:43:30	 
电子表格		管理员	2020-07-14 17:43:24	 
探索分析		管理员	2020-07-14 17:43:19	 
数据集		管理员	2020-07-14 17:43:11	 

列表区的操作如下：

- 删除：删除该标签。
- 修改：修改该标签的名称或描述。