









安装部署

Smartbi 提供了详细的安装部署方法，帮助文档目录说明如下：

<div>安装简介</div> <div></div> <div>了解Smartbi组件功能, 部署架构,部署方案, 部署流程等</div>	<div>安装前准备</div> <div></div> <div>部署Smartbi前准备的相关操作系统,软件, 工具等</div>	<div>部署Smartbi</div> <div></div> <div>如何在Windows或者Linux操作系统中部署Smartbi产品</div>	<div>配置Smartbi</div> <div></div> <div>完成Smartbi部署后, 对产品使用的相关配置方法, 如业务库等</div>
<div>部署后检查</div> <div></div> <div>完成Smartbi部署和配置后, 对Smartbi产品进行简单测试</div>	<div>服务版本升级</div> <div></div> <div>了解Smartbi在使用过程中如何进行相关的版本升级</div>	<div>服务卸载</div> <div></div> <div>了解产品及产品组件的卸载方法</div>	<div>附录</div> <div></div> <div>部署、配置、使用等过程中遇到的相关问题, 以及处理方法</div>