

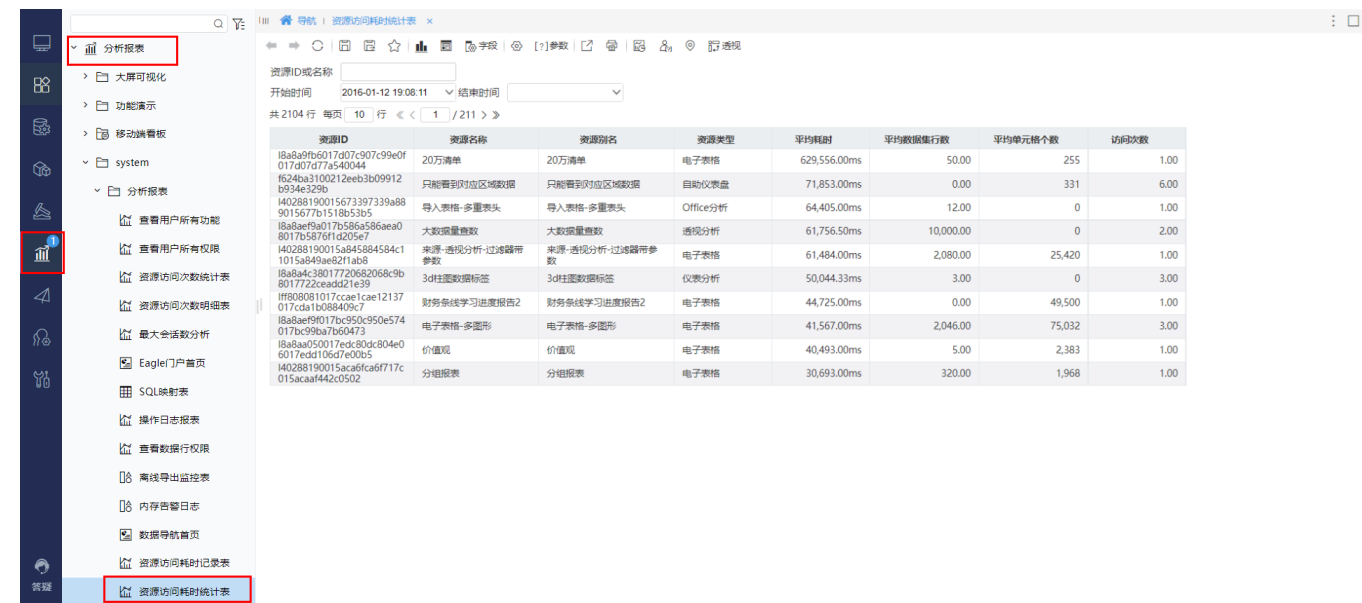
资源访问耗时统计表

系统中内置报表，列出用户访问资源的耗时总记录。

- 报表入口
- 报表介绍
 - 报表实现
 - 过滤条件
 - 报表字段

报表入口

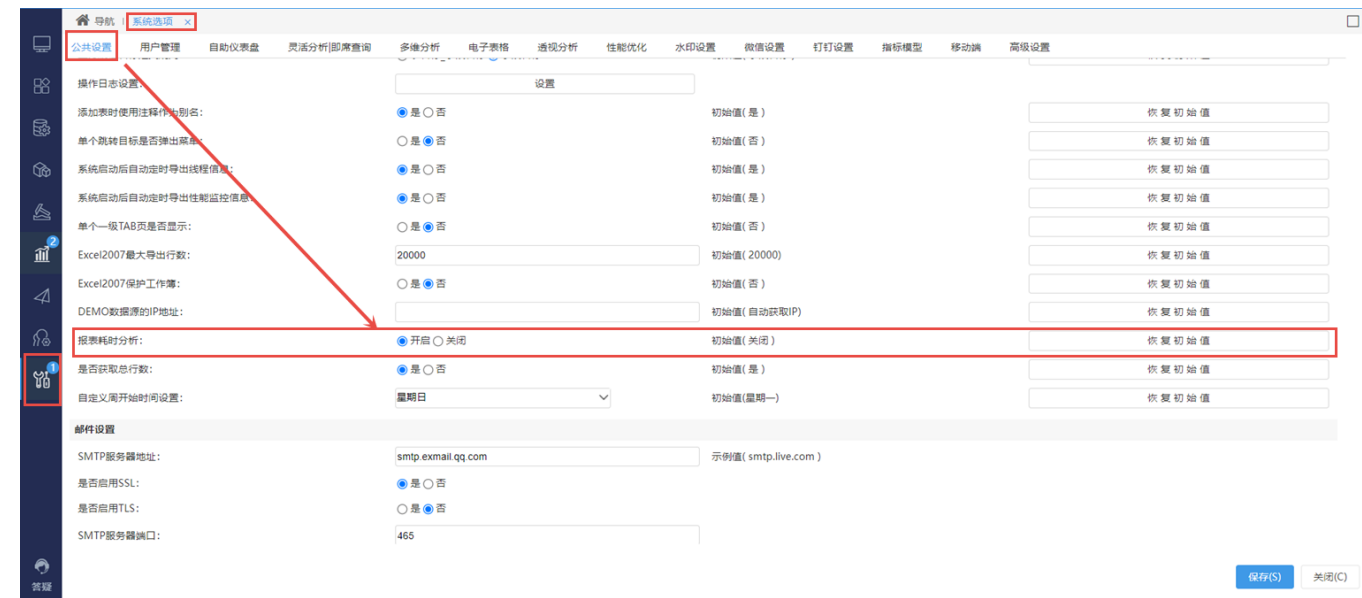
切换到“分析展现”→“分析报表”→“system”目录→“分析报表”文件夹，点击“资源访问耗时统计表”。



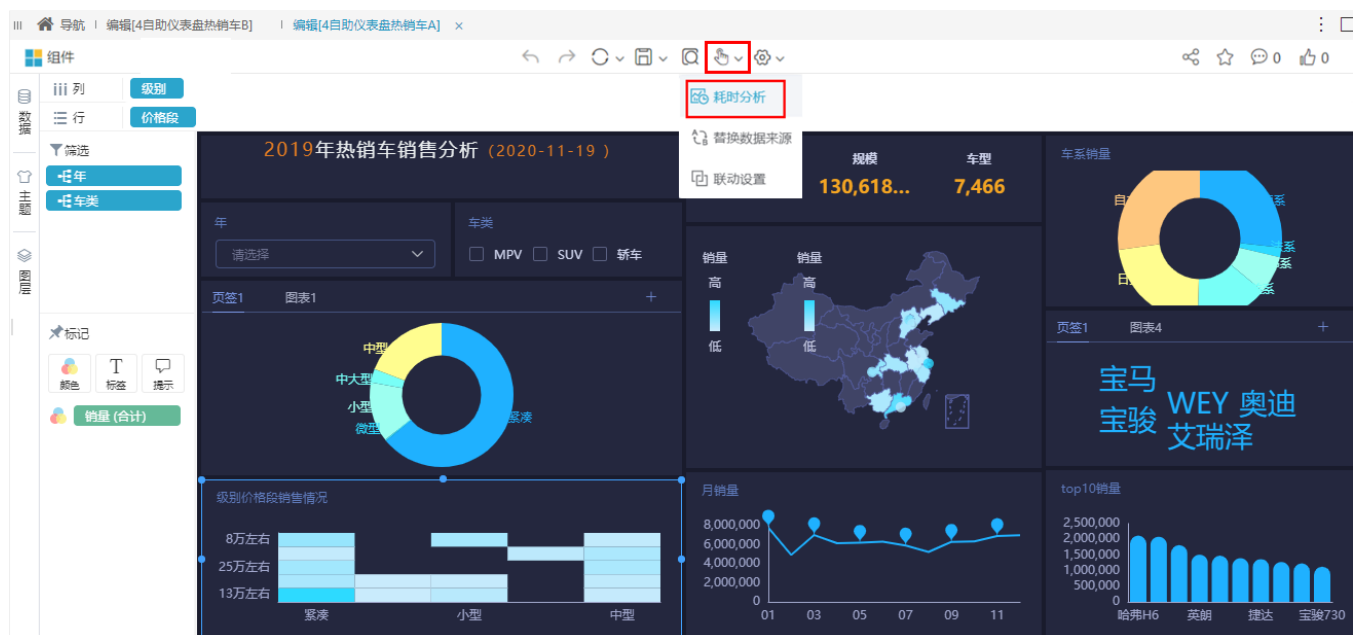
报表介绍

报表实现

1、在系统运维中打开系统选项，选择公共设置，找到报表耗时分析，系统默认开启报表耗时分析的功能，若没有则选择开启，然后点击保存。



2、在分析展现中打开资源，点击耗时分析



分析内容如下：

耗时分析								
操作时间	操作类型	组件名	服务器总耗时	异步等待	SQL执行	数据读取	服务器处理	数据集行数
2020-11-19 11:22:56	打开	词云图	72ms	0ms	18ms	0ms	54ms	31
2020-11-19 11:22:54	打开	车类	65ms	0ms	17ms	0ms	48ms	3
2020-11-19 11:22:54	打开	车系销量	261ms	0ms	0ms	179ms	82ms	12
2020-11-19 11:22:54	打开	级别环图	264ms	0ms	0ms	201ms	63ms	10
2020-11-19 11:22:54	打开	级别价格段销售情况	224ms	0ms	0ms	146ms	78ms	32
2020-11-19 11:22:54	打开	月销量	296ms	0ms	98ms	138ms	60ms	24
2020-11-19 11:22:54	打开	top10销量	209ms	0ms	37ms	88ms	84ms	20
2020-11-19 11:22:54	打开	图表5	142ms	0ms	0ms	49ms	93ms	56
2020-11-19 11:22:54	打开	地图	85ms	0ms	0ms	9ms	76ms	56
2020-11-19 11:22:53	打开	销量规模表	48ms	0ms	0ms	9ms	39ms	2
2020-11-19 11:22:53	打开	年	72ms	0ms	21ms	0ms	51ms	5

关闭

3、切换到“分析展现”→“分析报表”→“system”目录→“分析报表”文件夹，点击“资源访问耗时统计表”。报表界面如下：

[illegible]

过滤条件

资源ID或名称	报表使用的资源的ID或名称
开始时间	查询开始的时间
结束时间	查询结束的时间

资源ID或名称
开始时间 2016-01-12 19:08:11 结束时间

共 2104 行 每页 10 行 <> 1 / 211 >

资源ID	资源名称	资源类型	平均耗时	平均数据集行数	平均单元格个数	访问次数
Iba8a9fb6017d07c907c99e0f017d0777a540044	20万清单	表格	629,556.00ms	50.00	255	1.00
f624ba3100212eeb3b09912b934e329b	只能看到对应区域数	仪表盘	71,853.00ms	0.00	331	6.00
I40288190015673397339a88015677b1518b53b5	导入表格-多量表头	e分析	64,405.00ms	12.00	0	1.00
I8a8ae9a017b586a586aea08017b5876fd205e7	大数据量直查	分析	61,756.50ms	10,000.00	0	2.00
I40288190015a845884584c11015a849ae82f1ab8	来源-透视分析-过滤参数	表格	61,484.00ms	2,080.00	25,420	1.00
I8a84c38017720682068cb98017722ccad21e39	3d柱图数据标签	分析	50,044.33ms	3.00	0	3.00
IfH808081017ccaefcae1caef017cda1b088409c7	财务线条学习进度报	表格	44,725.00ms	0.00	49,500	1.00
I8a8ae9f017bc950c950e574017bc9a7b6d473	电子表格-多图形	表格	41,567.00ms	2,046.00	75,032	3.00
I8aa050017edc80dc804e6017ed106d7e00b5	价值观	表格	40,493.00ms	5.00	2,383	1.00
I40288190015aca6fcfa6f717c015acaf442c0502	分组报表	表格	30,693.00ms	320.00	1,968	1.00

报表字段

资源ID	报表使用的资源的ID名称
资源名称	资源的名称
资源别名	资源的显示名称
资源类型	资源所属类型，如：透视分析、自助仪表盘等。
平均耗时	资源访问消耗的平均时间
平均数据集行数	资源所用数据集的平均行数
平均单元格个数	该字段记录电子表格中单元格的平均个数。
访问次数	对此资源访问的总次数