

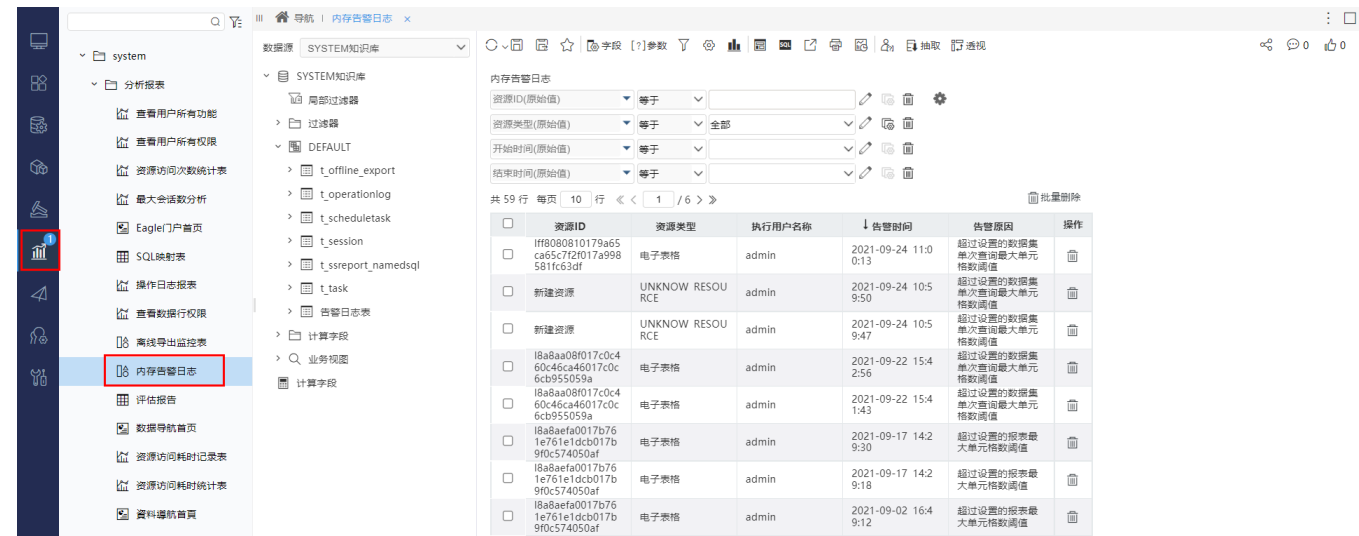
内存告警日志

系统中内置报表，记录了系统内存告警的详细信息。

报表入口

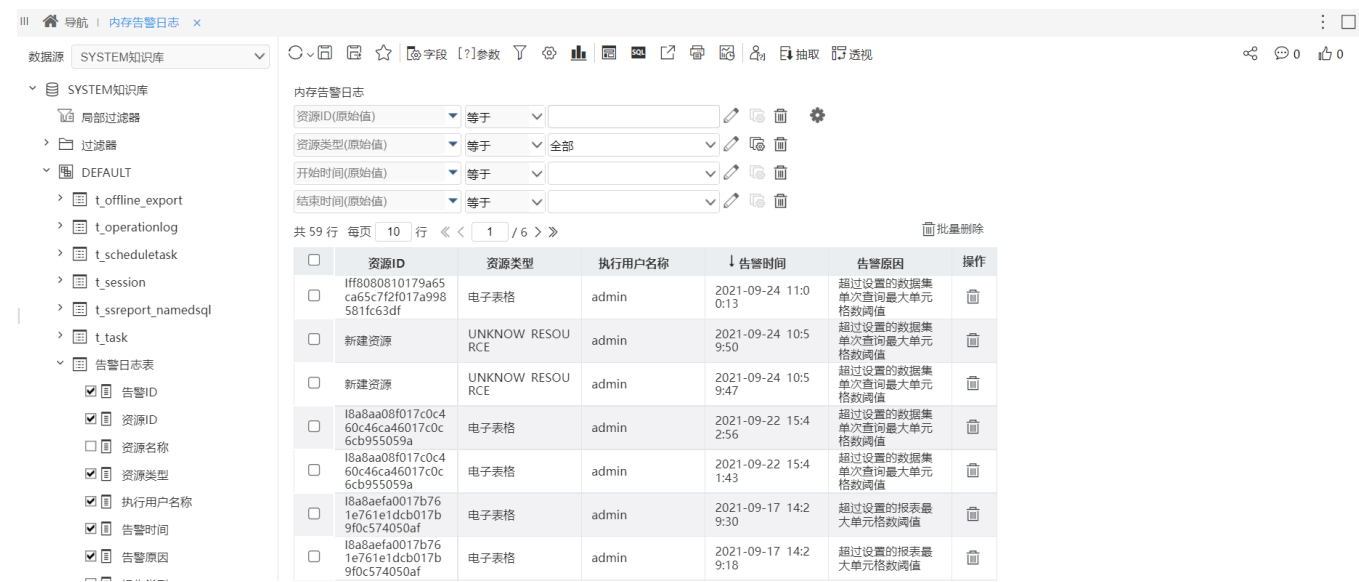
- 报表入口
- 报表介绍
 - 过滤条件
 - 报表字段
 - 删除选中

切换到“分析展现”->“分析报表”->“system”目录“->”分析报表”文件夹，点击“内存告警日志”。



报表介绍

报表界面如下：



过滤条件

资源ID	查询资源的ID
资源类型	查询资源的类型
开始时间	查询开始的时间
结束时间	查询结束的时间

报表字段

资源ID	告警资源的ID。
资源名称	告警资源的名称。
资源类型	告警资源的类型。
用户名称	登录系统的用户的名称。
告警时间	系统发出告警的时间。
告警类型	告警的类型： <ul style="list-style-type: none">数据集单次查询最大单元格数报表最大单元格数
操作	 ：删除此条资源信息。

删除选中

选中一条信息或多条信息，点击 **批量删除** 按钮，删除资源信息。

III 导航 | 内存告警日志 x

数据源 SYSTEM知识库

SYSTEM知识库







- 局部过滤器
- 过滤器
- DEFAULT
 - t_offline_export
 - t_operationlog
 - t_scheduledtask
 - t_session
 - t_ssreport_namedsql
 - t_task
- 告警日志表
 - ☒ 告警ID
 - ☒ 资源ID
 - ☐ 资源名称
 - ☒ 资源类型
 - ☒ 执行用户名称
 - ☒ 告警时间
 - ☒ 告警原因

内存告警日志

资源ID(原始值) 等于 资源类型(原始值) 等于 全部 开始时间(原始值) 等于 结束时间(原始值) 等于

共 59 行 每页 10 行 << 1 / 6 >>

批量删除

<input type="checkbox"/>	资源ID	资源类型	执行用户名称	告警时间	告警原因	操作
<input type="checkbox"/>	Iff000810179a65ca65c712f017a998581fc63df	电子表格	admin	2021-09-24 11:00:13	超过设置的数据集单次查询最大单元格数阈值	
<input checked="" type="checkbox"/>	新建资源	UNKNOWN RESOURCE	admin	2021-09-24 10:59:50	超过设置的数据集单次查询最大单元格数阈值	
<input checked="" type="checkbox"/>	新建资源	UNKNOWN RESOURCE	admin	2021-09-24 10:59:47	超过设置的数据集单次查询最大单元格数阈值	
<input type="checkbox"/>	I8a8aa08f017c0c460c46ca46017c0c6cb955059a	电子表格	admin	2021-09-22 15:42:56	超过设置的数据集单次查询最大单元格数阈值	
<input type="checkbox"/>	I8a8aa08f017c0c460c46ca46017c0c6cb955059a	电子表格	admin	2021-09-22 15:41:43	超过设置的数据集单次查询最大单元格数阈值	
<input type="checkbox"/>	I8a8aefa0017b761e761e1dc017b9f0c574050af	电子表格	admin	2021-09-17 14:29:30	超过设置的报表最大单元格数阈值	
<input type="checkbox"/>	I8a8aefa0017b761e761e1dc017b9f0c574050af	电子表格	admin	2021-09-17 14:29:18	超过设置的报表最大单元格数阈值	