

Smartbi V10.5-基础平台

- +【计划任务】新增推送提醒，实时掌握计划任务执行情况
- ^【跳转规则】跳转规则支持目标为仪表盘
- ^【系统集成】完善向企业微信、钉钉推送消息相关功能
- ^【系统监控】增强对历史实验、历史作业流的监控相关功能
- +【移动端】Smartbi App支持CAS登录

注意：（新特性列表中：+表示新增；^表示增强）

V10.5版本详细改进情况如下：

新增	增强
+【计划任务】新增推送提醒，实时掌握计划任务执行情况	^【系统集成】完善向企业微信、钉钉推送消息相关功能
+【移动端】Smartbi App支持CAS登录	^【系统监控】增强对历史实验、历史作业流的监控相关功能
	^【宏管理】跳转规则支持目标为仪表盘

+【计划任务】新增推送提醒，实时掌握计划任务执行情况

背景介绍

在计划任务执行异常时，用户需要第一时间了解到该计划任务的具体执行情况，以便及时跟进处理，因此，V10.5版本新增了计划任务执行情况的推送提醒功能。

功能简介

计划任务的“新建计划”中新增推送提醒功能，支持计划任务在其执行成功或出现异常情况时，将执行结果、原因等诸多信息通过邮件或系统提醒的方式及时告知用户。

新建计划

生效范围：从 到

触发时间：* 12 : 00 (例如13:30)

运行设置：*

运行日期：* 2022-01-11 12:00

起始日期：* 2022-01-11

执行设置

执行用户：

☒计划所有者或原始创建人

☐特定用户

失败重试机制：

重试次数 0 次 (<10000)

重试间隔： 0 分钟

推送提醒

提醒时机：

☒执行失败

☐执行成功

☐执行超时

提醒方式：

☒邮件

☒系统消息

邮件收信人：

☒默认

☐自定义

提醒对象：* 管理员

标题 %SCHEDULE_%RESULT

提醒内容：

☒默认

☐自定义

手动执行(M)

复制(D)

保存(S)

关闭(C)

通过系统消息的方式进行提醒的，指定接受通知的用户可在右上角消息中心的系统通知中查看到：



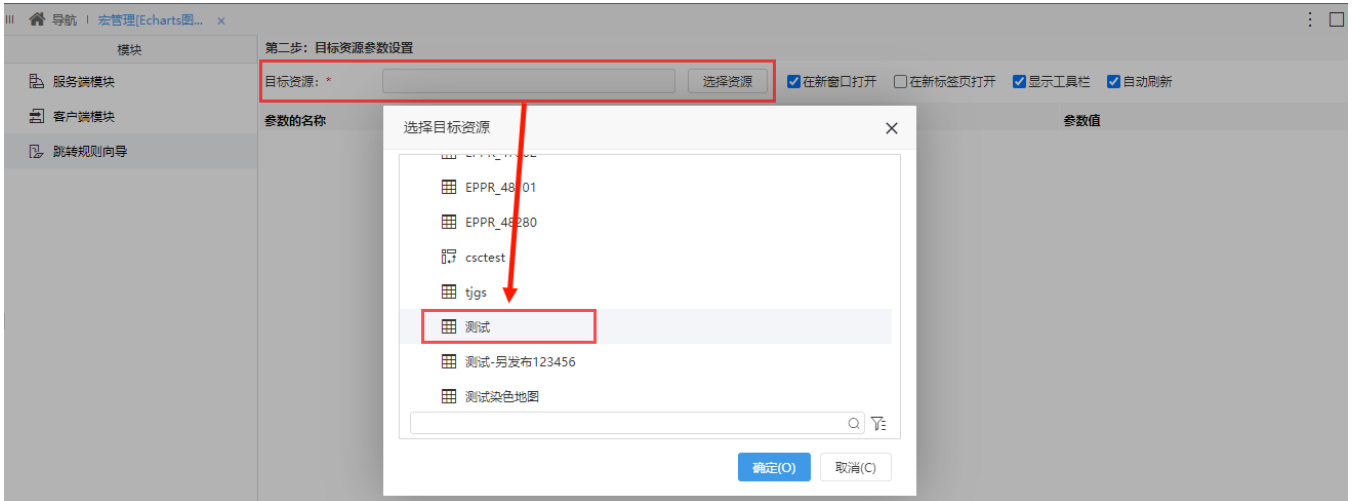
参考文档

具体可参考 [新建计划](#)

^【跳转规则】跳转规则支持目标为仪表盘

功能简介

在V10.5版本中，“跳转规则向导”新增目标资源类型为“自助仪表盘”，可实现“即席查询跳转到仪表盘”、“电子表格跳转到自助仪表盘”等效果。



注意事项

传参需要注意显示值和真实值是否对应上

参考文档

详情请参考 [跳转规则向导设置界面](#)

^【系统集成】完善向企业微信、钉钉推送消息相关功能

背景介绍

企业微信和钉钉作为日常办公软件，集成用户常用的协同系统，实现消息推送，使企业用户间信息传递更加高效，提高办公效率。

新版本中，我们进一步完善了消息推送相关功能，满足用户多样化的需求

功能简介

1、推送报表消息：推送到企业号、钉钉号页面中新增“推送类型”、“推送给”设置项，支持将报表推送到企业微信和钉钉的指定成员。

推送到企业号

企业应用*

ldytest

推送类型*

☒ 自动

☐ 移动端

☐ 电脑端

推送给*

☒ 部分成员

☐ 全体成员

用户

test

选择

清空

部门

选择

清空

标签

选择

清空

标题*

自助仪表盘

描述

图片

选择文件

3.png

建议使用900X500像素

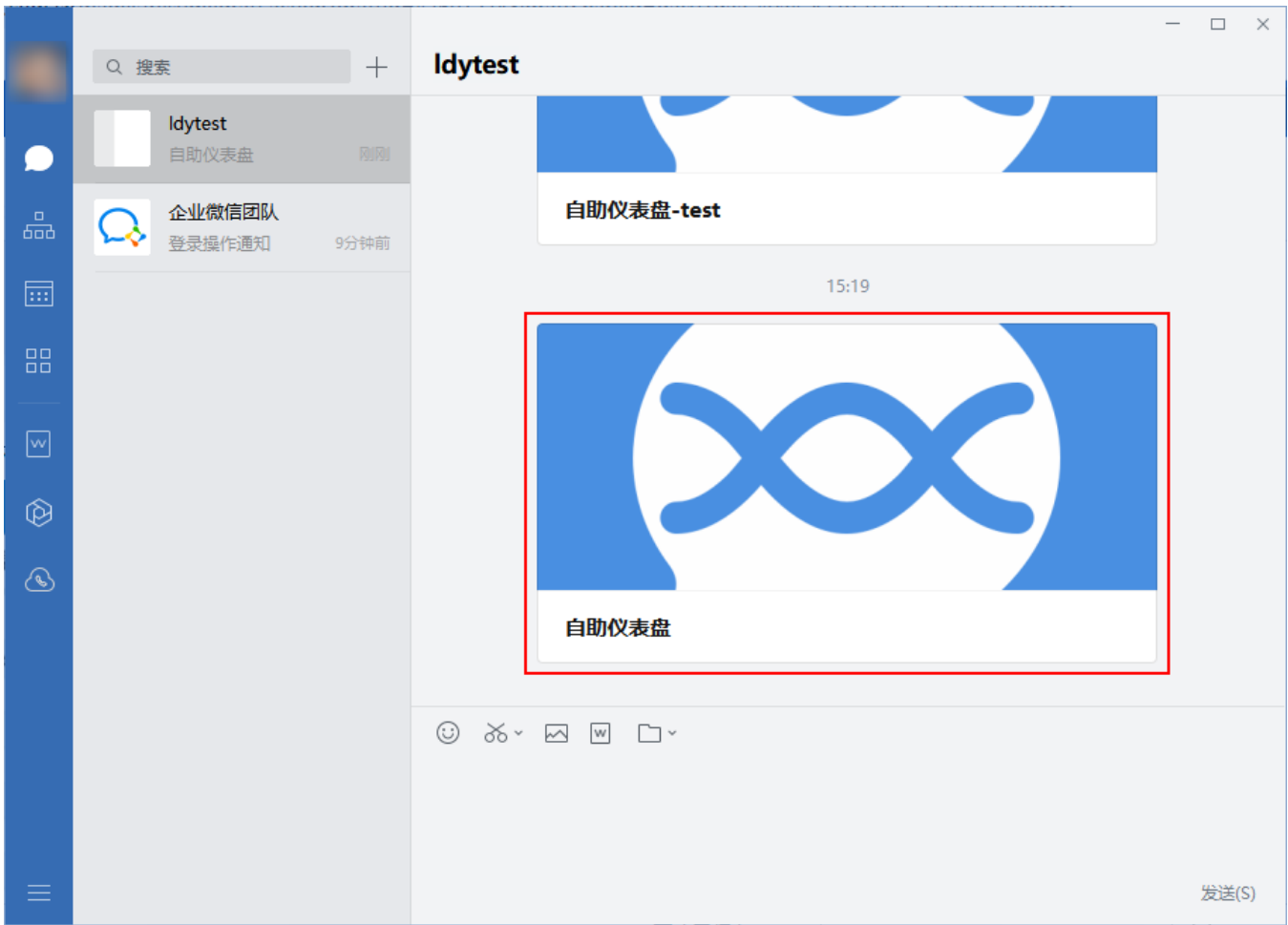
链接地址

https://open.weixin.qq.com/connect/oauth2/authorize?appid=wx988db50785e29793&redirect_uri=http%3A%2F%2Fwxsmartbi.com%3A15050%2Fsmartbi%2Fvision%2Fwechat%2Fopenresource.html%3Fwechat%3Dtrue%26sh%3Dfalse%26refresh%3Dtrue%26autoplay%3Dfalse%26

推送(O)

取消(C)

将报表推送给企业微信用户“test”，如图：



2、在系统运维中，新增企业微信工具箱和钉钉工具箱功能，支持指定成员并推送多种类型消息（文本消息、图片消息、文件消息等）到企业微信和钉钉。

导航 | 企业微信工具箱 x

ID获取 - 选择应用、成员、部门和标签，获取相应的ID

应用选择*

ldytest

选择

清空

用户选择

test

选择

清空

部门选择

选择

清空

标签选择

选择

清空

上传临时素材 - 上传图片 and 普通文件获取媒体文件ID

媒体类型*

☒ 图片 ☐ 语音 ☐ 视频 ☐ 其他

上传文件*

选择文件

1.png

上传

媒体ID

37cU4YnPCnZbXkiO5DdCJZTpW2zaBxdY5u3uFytGJEPy1WoZcqclUzcYiQEbuaogq

清空

一键复制(O)

关闭(C)

用户可通过单聊或群聊的方式发送消息：

搜索

Idytest

Idytest
[图片] 刚刚

企业微信团队
登录操作通知 9分钟前

自助仪表盘

以下为新消息

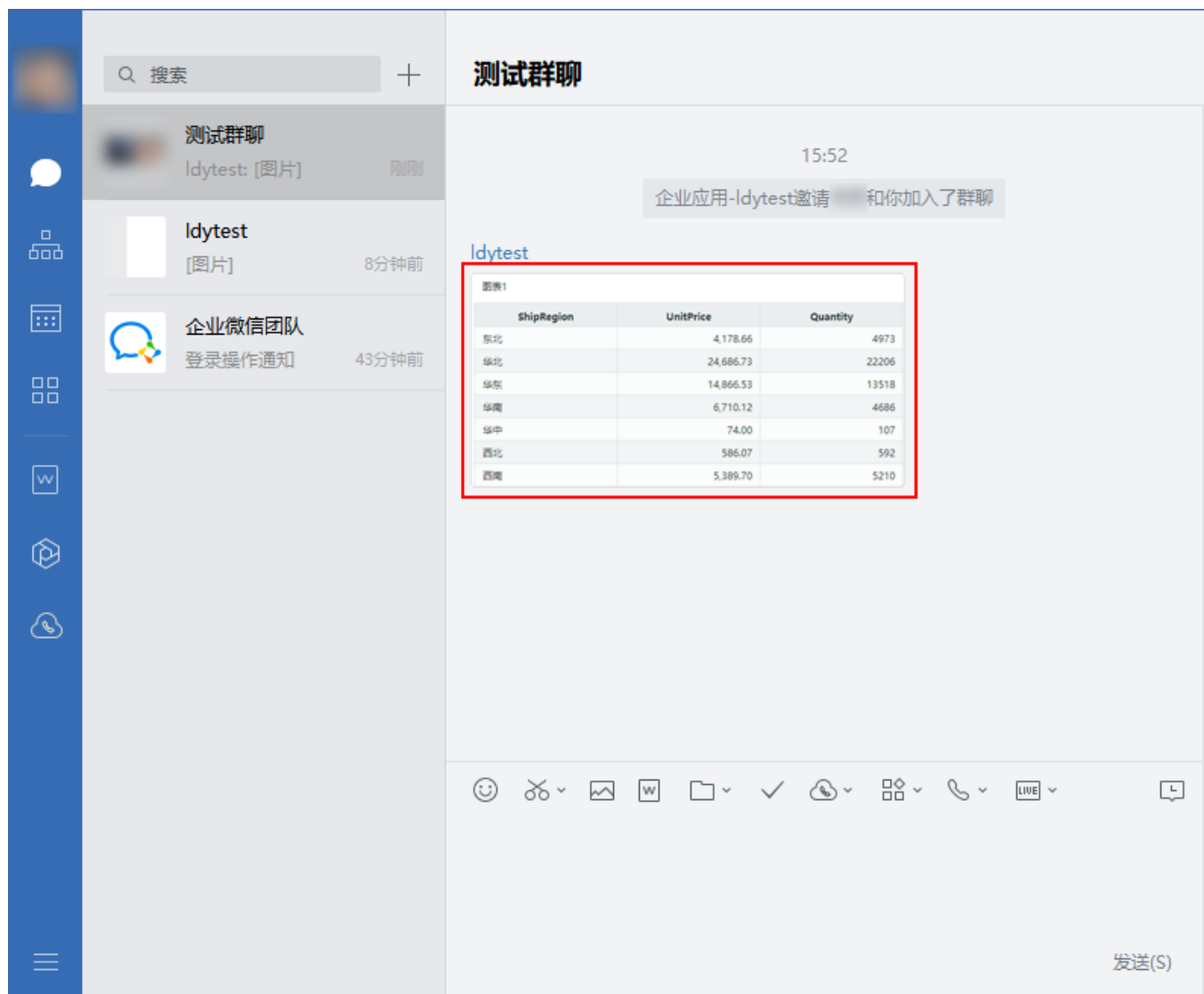
15:44

图表1

ShipRegion	UnitPrice	Quantity
东北	4,178.66	4973
华北	24,686.73	22206
华东	14,866.53	13518
华南	6,710.12	4686
华中	74.00	107
西北	586.07	592
西南	5,389.70	5210

😊 ✂️ 🖼️ 📄 📁

发送(S)



参考文档

详情请参考 [企业微信工具箱](#)、[钉钉工具箱](#)、[消息推送](#) 、[钉钉-消息推送](#) 。

^【系统监控】增强对历史实验、历史作业流的监控相关功能

背景介绍

为了满足用户需求，新版本我们对实验监控的历史实验和作业流监控的历史作业流进行了增强，用户不仅能够快速找到符合条件的数据，还能够查看每个时间点任务的详细数据，掌握节点的运行趋势。

功能简介

新版本，我们对实验监控的历史实验和作业流监控的历史作业流相关功能进行了增强，内容如下：

- 1、实验列表和作业流列表中，支持搜索列表数据的名称、开始和结束时间、状态等。

历史实验

实验列表

实验执行分析

ETL

2021-12-01 16:09:26 ~ 2021-12-17 16:09:26

完成

查询

实验名称	开始时间	结束时间	持续时间 (秒)	状态	使用账号	操作
ETL2	2021-12-17 13:59:00	2021-12-17 13:59:02	2	完成		节点列表
ETL1	2021-12-17 13:58:57	2021-12-17 13:58:59	2	完成		节点列表
百万数据级ETL (定时)	2021-12-17 13:58:36	2021-12-17 13:58:55	19	完成		节点列表
ETL2	2021-12-17 13:52:27	2021-12-17 13:52:29	2	完成		节点列表
ETL1	2021-12-17 13:52:24	2021-12-17 13:52:26	2	完成		节点列表
百万数据级ETL (定时)	2021-12-17 13:52:08	2021-12-17 13:52:22	14	完成		节点列表
百万数据级ETL (定时)	2021-12-16 19:30:04	2021-12-16 19:30:13	9	完成		节点列表
ETL1	2021-12-16 19:00:03	2021-12-16 19:00:05	2	完成		节点列表
百万数据级ETL (定时)	2021-12-16 18:30:08	2021-12-16 18:30:17	9	完成		节点列表
ETL1	2021-12-16 18:00:04	2021-12-16 18:00:07	3	完成		节点列表

共 668 条

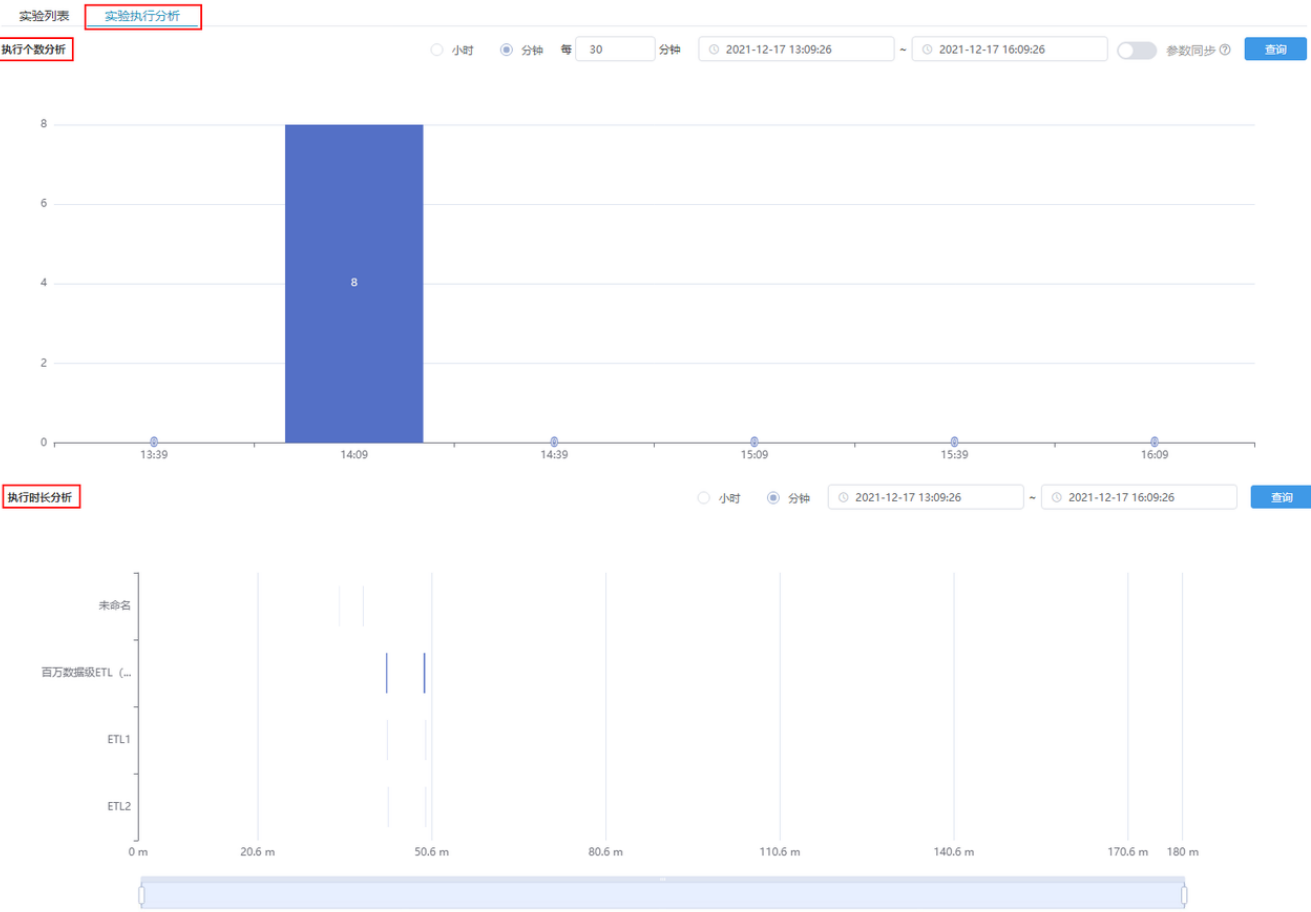
10条/页

< 1 2 3 4 5 6 ... 67 >

前往 1 页

2、新增“实验执行分析”和“作业流执行分析”页面，展示了执行个数分析、执行时长分析两种图表，支持查看每个时间点的任务执行数、每个任务已执行的时长。

历史实验



参考文档

详情请参考 [系统监控-实验监控](#)、[系统监控-作业流监控](#)。

+【移动端】Smartbi App支持CAS登录

功能简介

在V10.5版本中，用户在 Smartbi app设置界面，填写CAS认证地址后，支持CAS认证登录。



注意事项

- (1) 当前CAS登录仅安卓手机端、IOS WK控件版；
- (2) 当环境有配置CAS认证时，需更新Smartbi App，才会显示CAS认证设置项；
- (3) 目前仅支持已部署扩展包 “WeeklyReport” 的 Smartbi 环境。

参考文档

详情可参考文档：[新移动端-APP配置](#)