

交互式仪表盘-筛选排序

- 筛选
 - 组件筛选器
 - 字段筛选器
 - 参数筛选器
 - 查看筛选条件
- 排序

筛选

在仪表盘中，筛选器等同于过滤：用于查询出符合条件的数据结果；包括：

- 组件筛选器：以指定的组件作为筛选器
- 字段筛选器：以指定的字段作为筛选器
- 参数筛选器：以参数作为筛选器



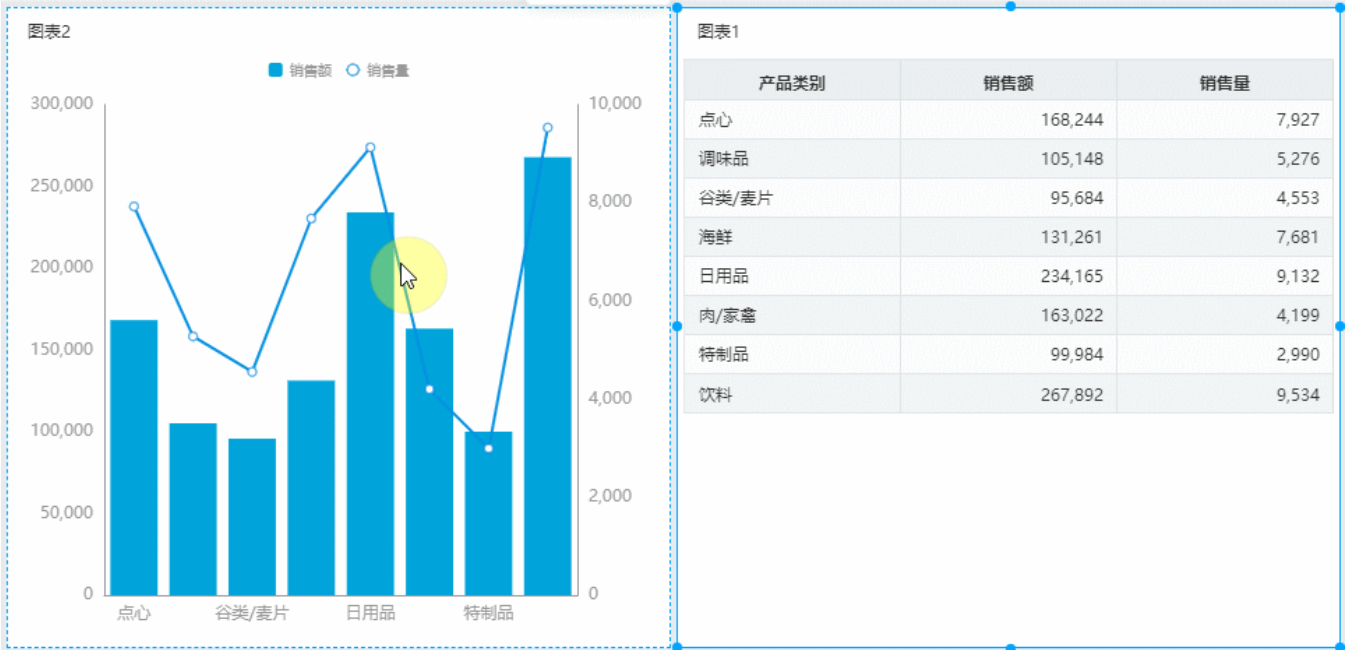
建议

- (1) 用户可优先选择字段筛选器，其次是组件筛选器；
- (2) 对于一些比较难的筛选条件，在考虑使用参数筛选器进行筛选；

组件筛选器

如下图：

将图表2作为筛选器，并设置影响报表：图表1。选择图表2数据，图表1也跟着变化。

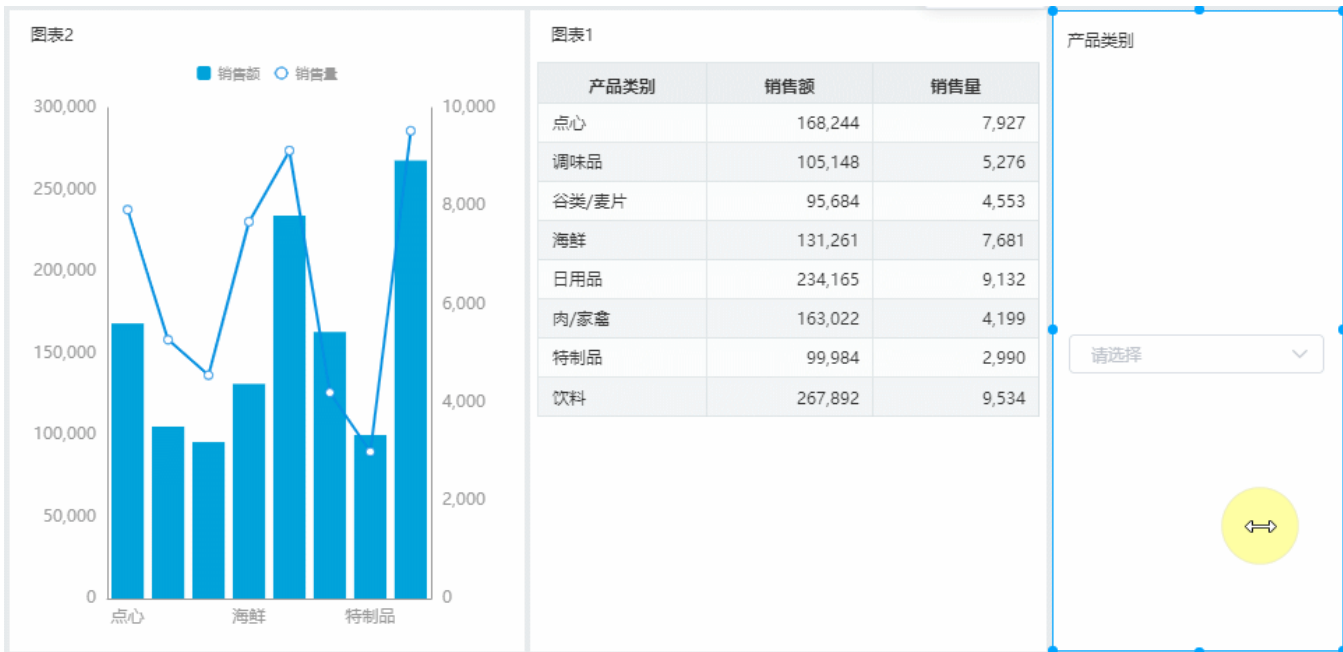


以组件作为筛选器的详情请参考 [仪表盘-组件筛选器](#) 章节。

字段筛选器

如下图：

拖动“产品类别”字段到筛选区，并设置应用于组件：图表1、图表2。切换筛选器的值时，图表1、图表2数据随着变化。

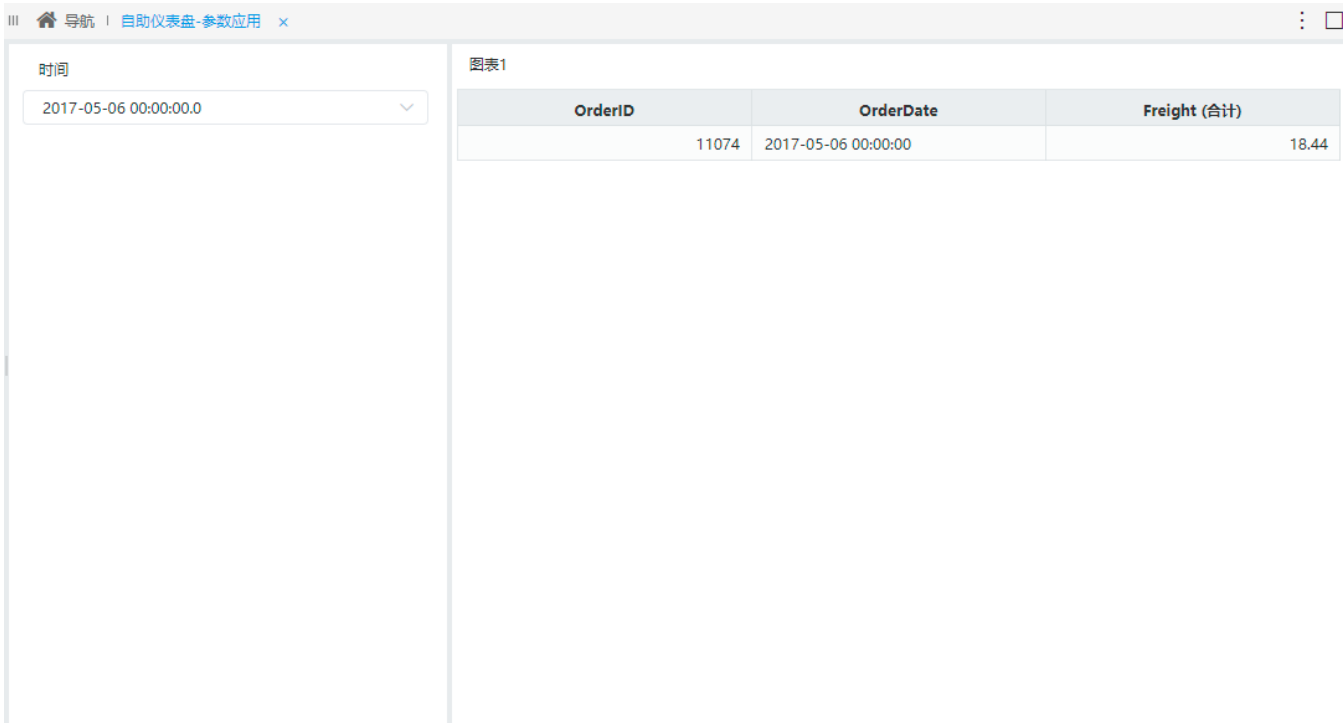


以字段作为筛选器的详情请参考 [仪表盘-字段筛选器](#) 章节。

参数筛选器

如下图：

某张数据表每2分钟更新一次，图表实时显示最新更新的数据。

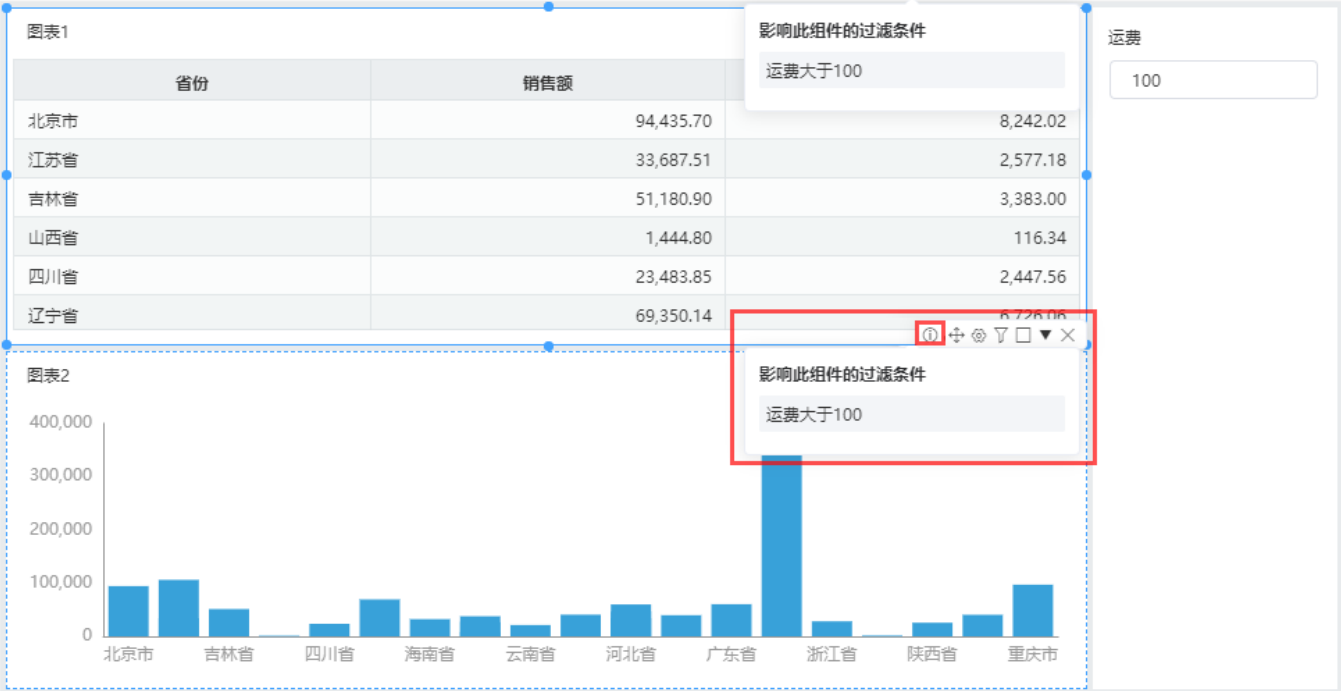


以参数作为筛选器的详情请参考 [仪表盘-参数筛选器](#) 。

查看筛选条件

当参数、字段、组件作为筛选器（表格、图形、web电子表格）作用于其他组件时，被作用的组件的工具栏中会显示【查看筛选条件】按钮，点击该按钮则可以查看所有影响当前组件的筛选条件。

以字段筛选器为例：



筛选组件及作用对象如下

作为筛选器的组件	受影响的组件
参数	表格、图形、文本、web电子表格、筛选器
筛选器	表格、图形、文本、web电子表格、筛选器
组件作为筛选器（表格、图形、web电子表格）	表格、图形、web电子表格

注意事项

- 参数、筛选器值为空或者全选时，组件不显示该筛选条件。

排序

用户在使用仪表盘时，可通过排序方式将数据按照指定的顺序进行排列，进而看出某些数据趋势。

排序方式包括：升序、降序、无；详情可参考文档[仪表盘-排序方式](#)。