

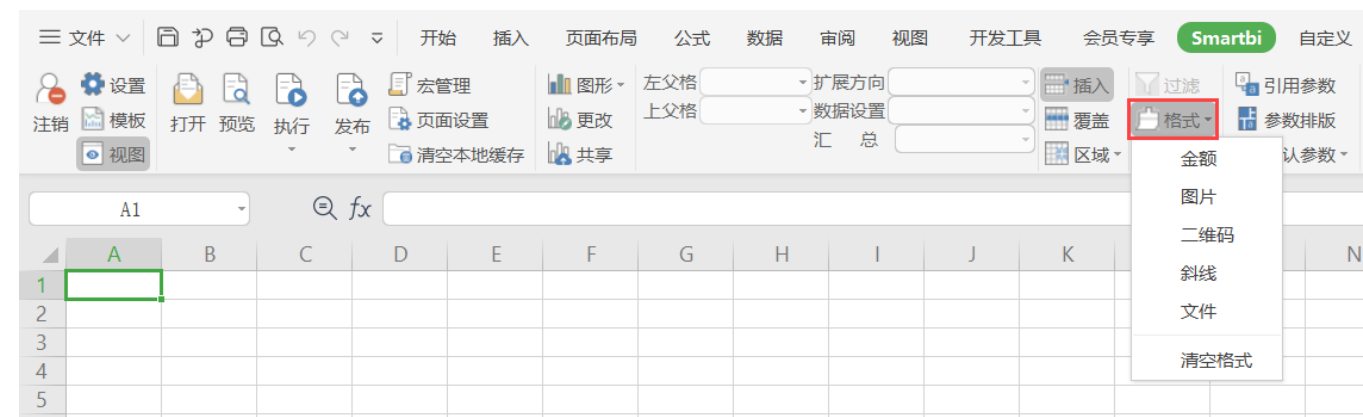
# 电子表格 格式

- 功能入口
- 清空格式
  - 功能入口

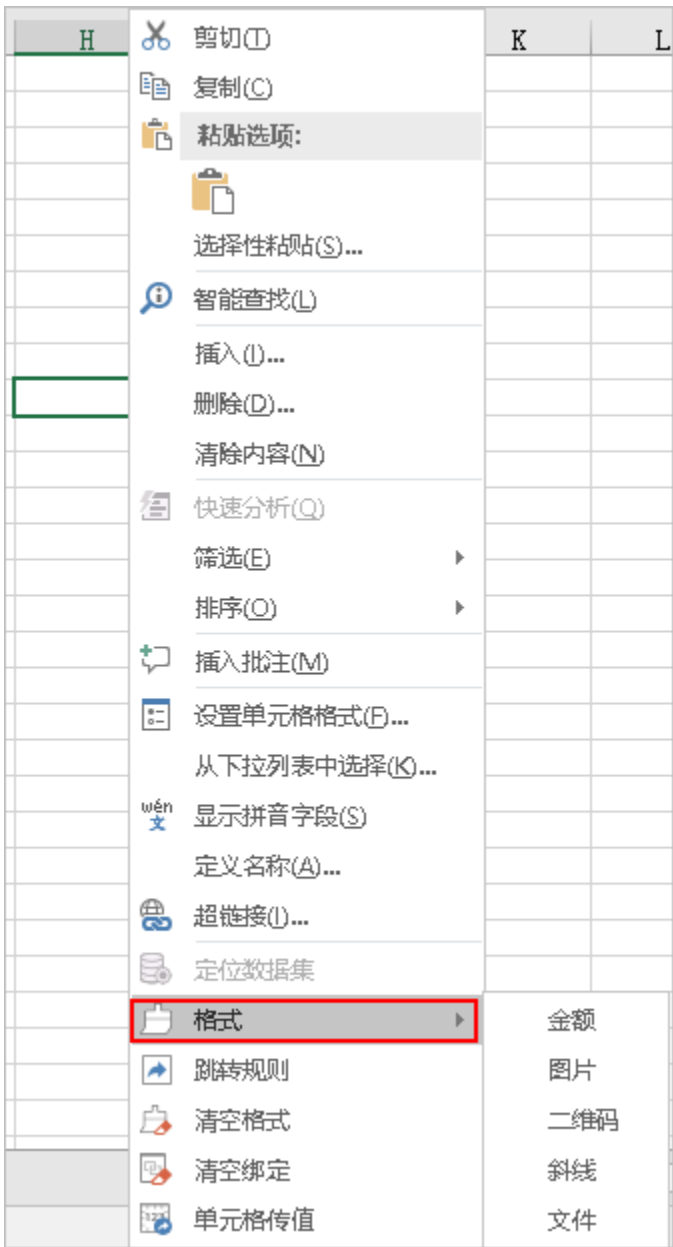
- 电子表格的单元格格式包含两种：
- 1、Excel本身自带的格式，包括：单元格的背景颜色、对齐方式、边框、合并等。
  - 2、电子表格的特殊格式，包括：金额、图片、二维码、斜线、文件。

## 功能入口

- 1、选中单元格，点击工具栏的 **格式** 按钮，如图：



- 2、选中单元格，右键菜单中选择 **格式**，如图：

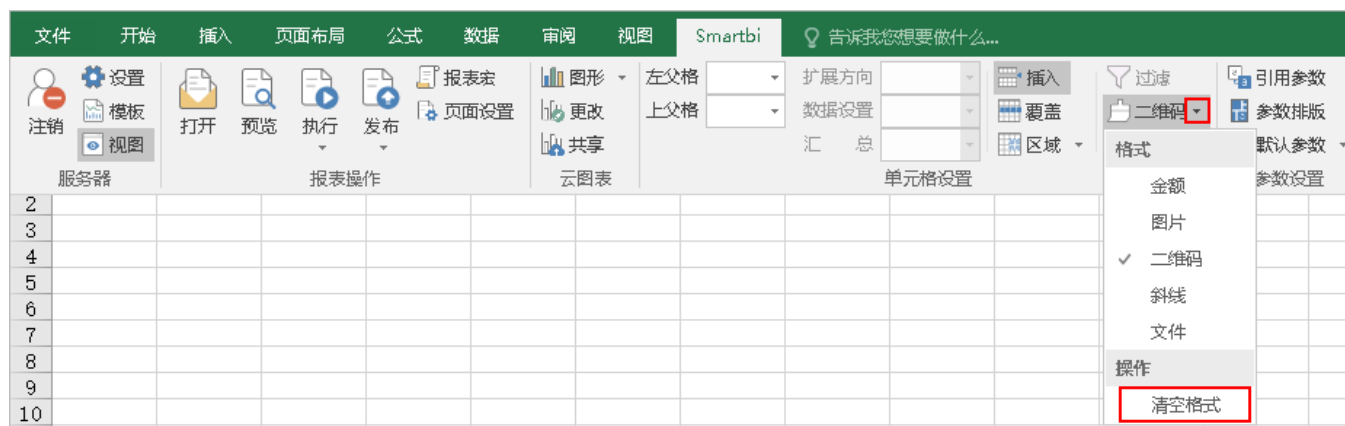


### 清空格式

用于把单元格设置为“金额、图片、二维码、斜线、文件”的格式清除掉。

### 功能入口

1、选中单元格，在工具栏上点击 **格式 > 清空格式**，如图：



2、选中单元格，在右键菜单中选择 **清空格式**，如图：

