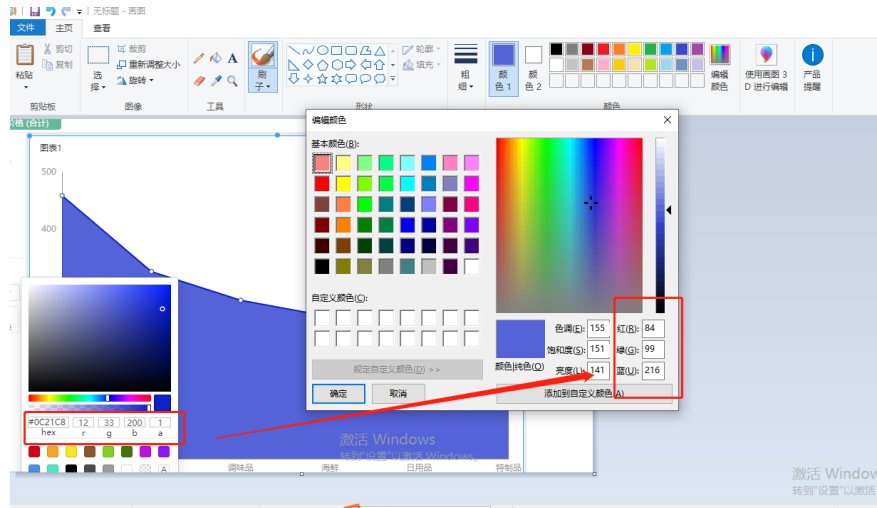


Echarts图形-扩展属性：面积图面积区不设置透明度

(此文档仅供参考)

问题描述

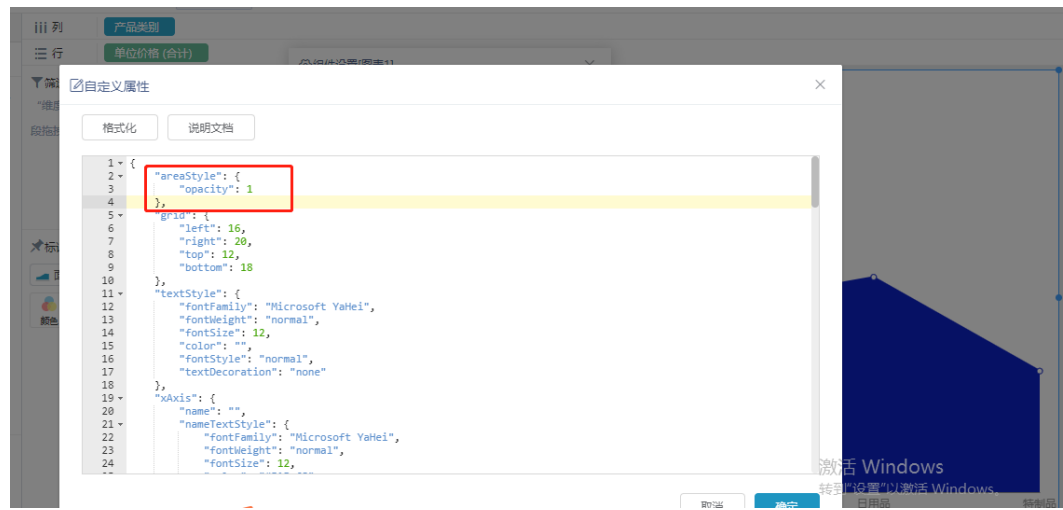
自助仪表盘在标记区设置面积图颜色，但是面积区显示的颜色不一致，这是为什么呢？



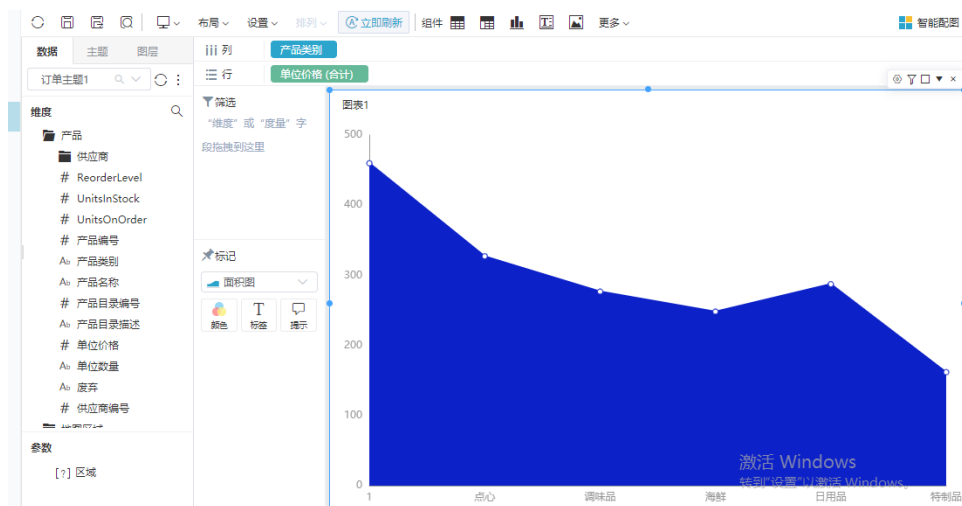
实现方案

此问题是因为标记区设置为图形的全局颜色，相当于是设置折线的颜色，而Echarts的默认效果会对面积部分乘以0.7的透明度，此为echart自身效果，若不想被设置透明度，可以通过以下扩展属性实现效果，示例的扩展属性如下，相关的属性可以上echarts官网查看，<https://echarts.apache.org/zh/option.html#title>

```
"areaStyle": { "opacity": 1 }
```



最终效果如图：



Viewtracker License Missing

There is a problem with the license of the Viewtracker addon. Please check if you have a valid license.

[授权码细节](#)