

自定义驱动不一致导致电子表格“字段被删除”错误

(本文档仅供参考)

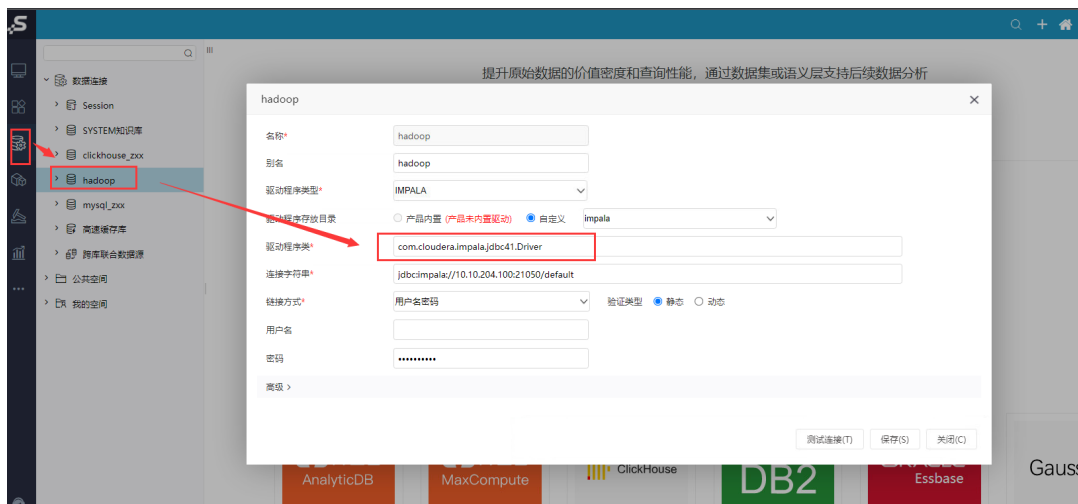
问题现象

从其他环境迁移过来的资源，数据源连接的是同一个，且没有做任何更改，打开电子表格，报“字段被删除”错误，如图所示：



排查方案

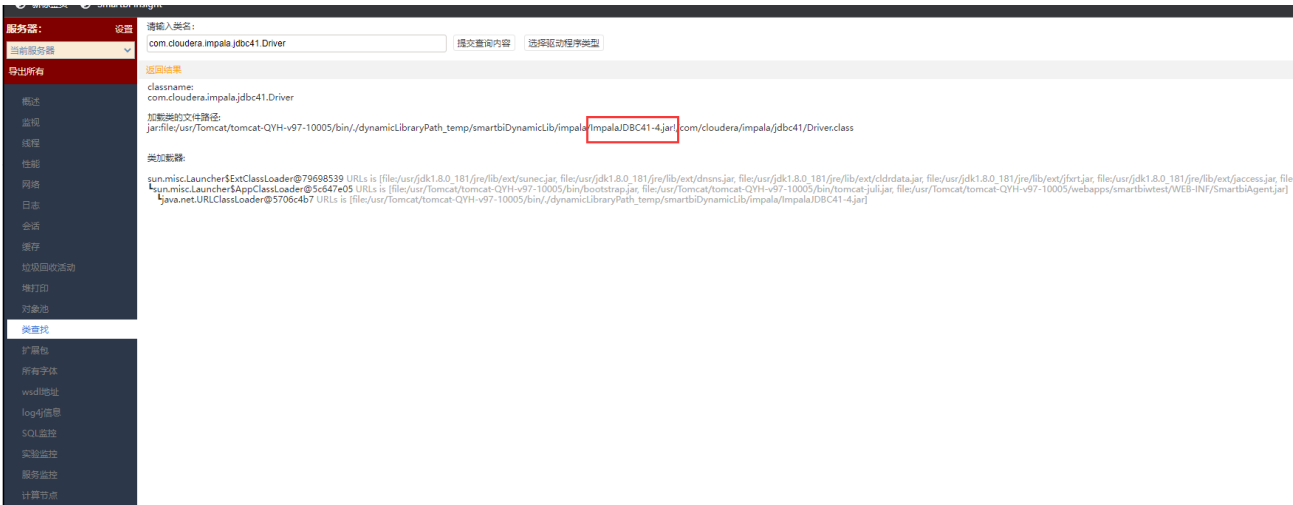
方案一： 分别查看俩个环境使用的驱动包是否一致，可以打开数据源界面获取对应数据源的驱动程序类，在系统监控-类查找处查看对应驱动 jar 包名称是否一致



正常环境 jar 包如下图

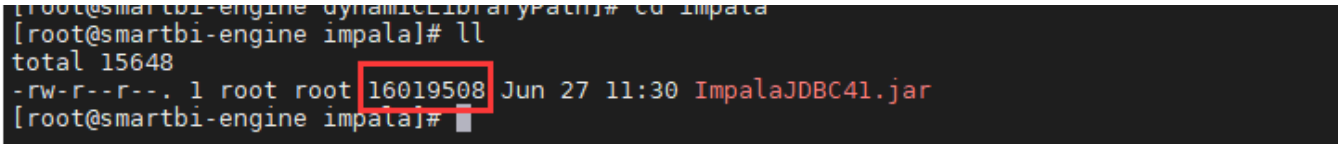


报错环境jar包如下图



由此可见，俩个环境jar包是不一致的，所以证明是由于不同驱动返回的字段名不同，导致打开报表出现“字段被删除”错误。

注： 如果查询出对应jar包的名称没有差别，则需要查看对应目录的jar文件大小去对比，一般来说，不同版本的jar文件大小不会完全一样，如下图红框处内容则代表文件大小



方案二：直接获取俩个环境上使用的驱动，用此文档[Java调用jdbc驱动测试](#)中的jsp页面分别测试，勾选显示查询结果后提交，检查输出的字段名是否一致。

正常环境jsp测试结果如下图

