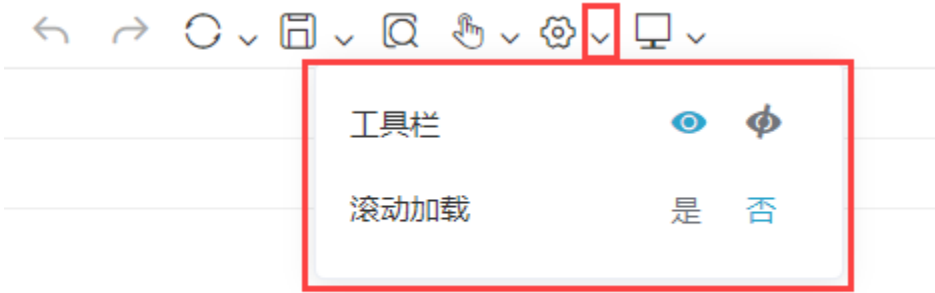


交互式仪表盘-设置

- 概述
- 工具栏
- 滚动加载

概述

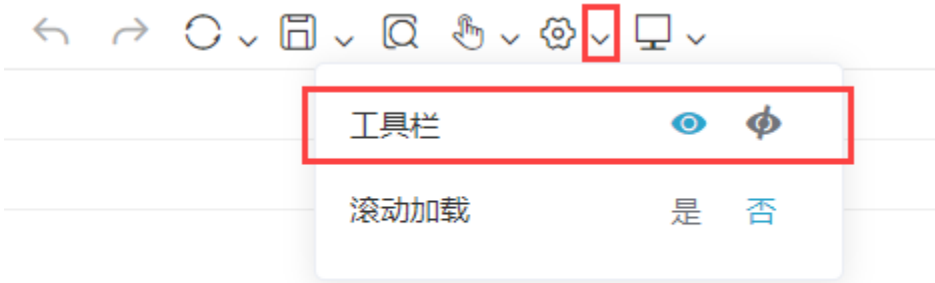
仪表盘-设置可对工具栏是否显示、是否滚动加载进行设置。



工具栏


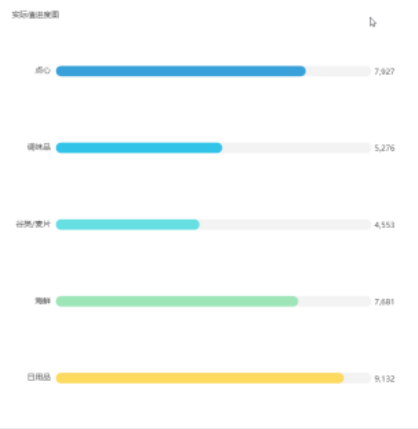
仪表盘的组件工具栏默认是显示的，我们可以通过“工具栏”设置项将组件工具栏隐藏起来。

工具栏设置项从左至右分别是：浏览报表时显示和浏览报表时隐藏：



工具栏设置项效果如下图所示：

浏览报表时显示	浏览报表时隐藏
浏览资源时，显示报表工具栏： 	浏览资源时，不显示报表工具栏：

浏览资源时，显示组件工具栏：	浏览资源时，不显示组件工具栏
	

组件工具栏各按钮说明如下：

按钮	说明
导出PNG 导出Excel	用于将当前组件资源导出成PNG或Excel。 
作为筛选器	用于将当前组件设为筛选器，与它联动的组件资源是在编辑状态时进行设置的。  呈筛选器状态的组件与其它组件进行联动后，该工具按钮旁边将显示“重置联动”按钮，  用于撤销联动操作：
最大化	用于当前组件资源最大化显示。 

滚动加载

设置滚动加载后，打开报表时，先加载区域中可直接看到的内容，然后随着页面的滚动再加载其他内容。



仪表盘的移动端、设置“宽度自适应”布局的PC端报表，都可以设置滚动加载。

在设置中，滚动加载选择“是”，效果如下：



注意事项

在移动端，参数与筛选器的显示方式一致，当滚动加载到带筛选器的组件时，会显示对应的筛选器。